



ث h H b

إدارة الامتحانات والاختبارات
قسم الامتحانات العامة

٤

⌘

٣

امتحان شهادة الدراسة الثانوية العامة لعام ٢٠٢٤ التكميلي

(وثيقة معمية/محدود)

د
س
٢ : ٠٠

مدة الامتحان: ٢ : ٠٠
اليوم والتاريخ: الأربعاء ٢٠٢٥/٠١/٠٨
رقم الجلوس:

المبحث: الرسم الصناعي (ميكانيك الإنتاج)
الفرع: الصناعي / خطة ٢٠١٩ فما بعد
اسم الطالب:

ملحوظة: أجب عن الأسئلة الآتية جميعها وعددها (٤)، علماً أنّ عدد الصفحات (٤).

السؤال الأول: (٥٠ علامة)

(١٥ علامة)

أ) يبين الشكل أدناه بعض الأجزاء الميكانيكية التي لا تقطع ولا تهش.


المطلوب: اذكر اسم كل منها من (1-5):




(5)



(4)



(3)



(2)

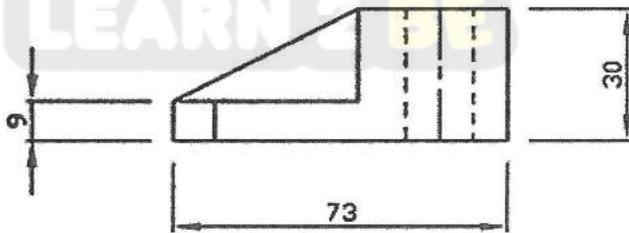


(1)

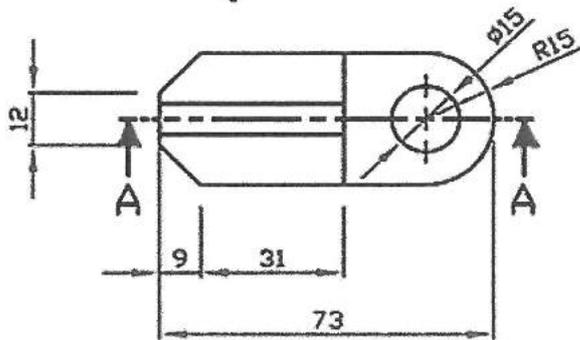
ب) يمثل الشكل أدناه المسطتين الأمامي والأفقي والمنظور لقطعة ميكانيكية، أبعادها بوحدة (mm). (٣٥ علامة)

المطلوب: ارسم بمقياس رسم (1:1) القطاع الأمامي عند A-A

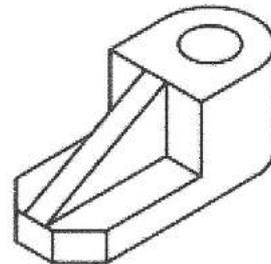
ملاحظة: لا تضع الأبعاد على القطاع.



المسقط الأمامي



المسقط الأفقي



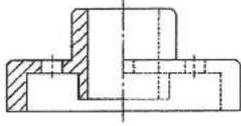
الصفحة الثانية

السؤال الثاني: (٥٠ علامة)

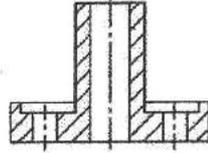
(١٥ علامة)

أ) يمثل الشكل أدناه عدة أنواع من القطاعات.

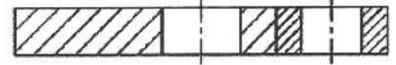
المطلوب: اذكر نوع كل منها من (1-3):



(3)



(2)



(1)

(٢٠ علامة)

ب) ارسم رمز إنجاز السطوح وفق المواصفات الألمانية لكل من السطوح الآتية:

2- قيم تشطيب متوسطة

1- قيم فائقة التشطيب

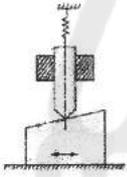
4- قيم تشطيب منخفضة

3- قيم تشطيب عالية

(١٥ علامة)

ج) يبين الشكل أدناه عدة أنواع من الحدبات.

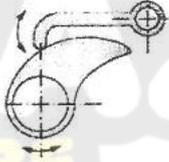
المطلوب: اذكر نوع كل منها من (1-5):



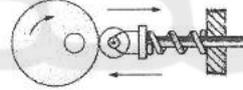
(5)



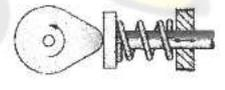
(4)



(3)



(2)



(1)

السؤال الثالث: (٥٠ علامة)

(١٥ علامة)

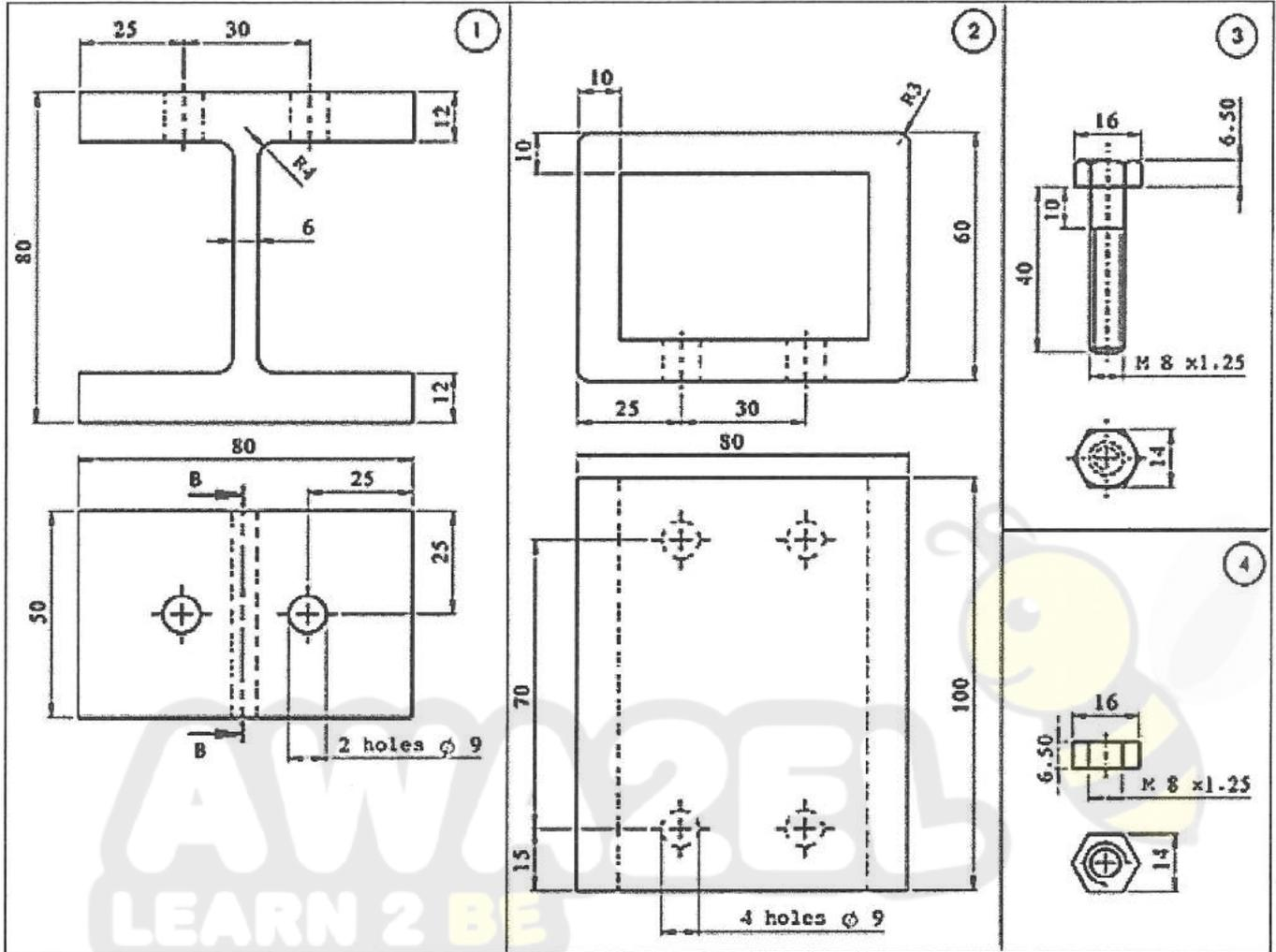
أ) يبين الشكل أدناه مجموعة من وسائل الربط المؤقتة.

المطلوب: اذكر نوع كل منها (1-5):

5	4	3	2	1

الصفحة الثالثة

ب) يُبين الشكل أدناه مساقط لمقاطع فولاذية أبعادها بوحدة (mm)، يُراد تجميعها بواسطة البراغي والصواميل.
المطلوب: ارسم بمقياس رسم (1:1) مسقطاً أمامياً مُجمَعاً.
ملاحظة: لا تضع الأبعاد على المسقط الأمامي المجمع.



رقم القطعة	اسم القطعة	مادة الصنع	العدد
1	مقطع I	فولاذ	2
2	مقطع مربع	فولاذ	1
3	برغي	فولاذ	4
4	صامولة	فولاذ	4

السؤال الرابع: (٥٠ علامة)

(١٥ علامة)

أ) تحتوي لوحة الرسم التفصيلي على جداول المعلومات الفنية.
المطلوب: اذكر (5) من العناصر التي تحتويها هذه الجداول.



C م B :

إدارة الامتحانات والاختبارات
قسم الامتحانات العامة

امتحان شهادة الدراسة الثانوية العامة لعام ٢٠٢٤ التكميلي

(وثيقة معمّية/معلود)

د س

مدة الامتحان: ٢ : ٠٠

المبحث: الرسم الصناعي (ميكانيك المركبات)

اليوم والتاريخ: الأربعاء ٢٠٢٥/٠١/٠٨

الفرع: الصناعي/خطة ٢٠١٩ فما بعد

رقم الجلوس:

اسم الطالب:

ملحوظة: أجب عن الأسئلة الآتية جميعها وعددها (٤)، علماً أنّ عدد الصفحات (٤).

السؤال الأول: (٥٠ علامة)

(١٦ علامة)

أ) ارسم الأجزاء والقطع الميكانيكية الآتية رسماً رمزياً:

١- ترس مستقيم يدور وينزلق.

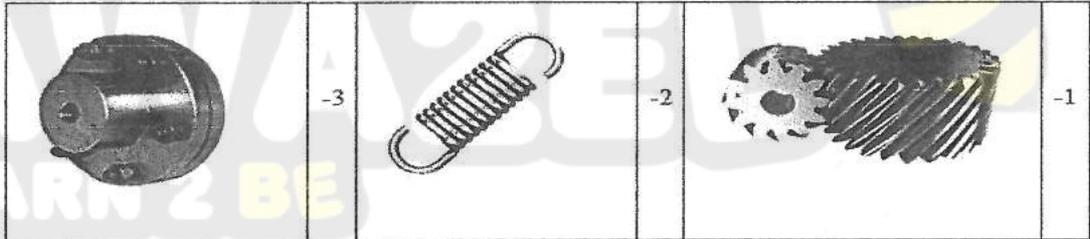
٢- ترس مخروطي لا يدور ولا ينزلق.

٣- قارنة كهرومغناطيسية.

٤- قابض احتكاكي مفرد القرص.

(١٢ علامة)

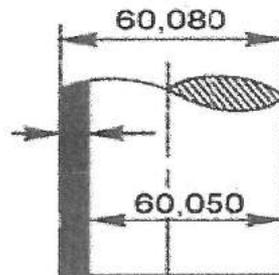
ب) سمّ الأجزاء والقطع الميكانيكية المُبيّنة في الجدول الآتي:



ج) يُبيّن الشكل أدناه عمود إدارة، جد قيمة التفاوت من الأبعاد المُبيّنة على الرسم علماً بأنّ القطر الاسمي للعمود

(١٠ علامات)

يساوي (60) مم.



(١٢ علامة)

د) اذكر استخدام كلّ نوع من أنواع الحدبات الآتية:

٣- الناتئة (البندولية)

٢- الأسطوانية

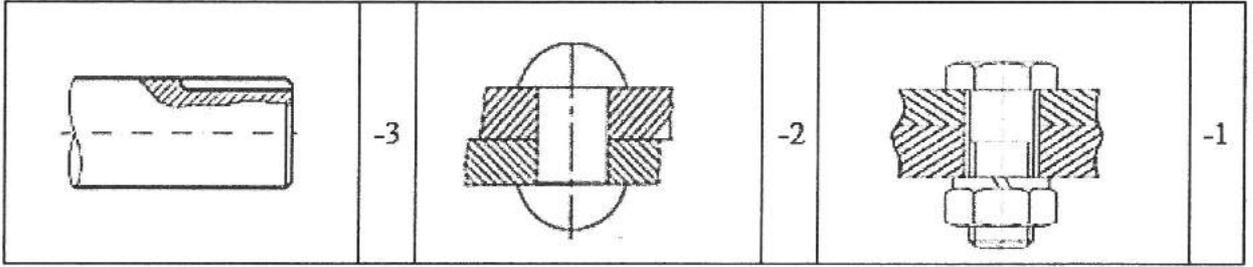
١- الوتديّة

الصفحة الثانية

السؤال الثاني: (٥٠ علامة)

أ) ارسم حذبة صمّام الدخول، علماً بأن الصمّام يفتح قبل (ن.م.ع) بزاوية (14°)، ويغلق بعد (ن.م.س) بزاوية (36°)، وقطر عمود الحذبات (80) مم، وقطر الحذبة (90) مم، والتابع من النوع القرصي ويتحرك مسافة (10) مم. (١٤ علامة)

ب) سمّ الأجزاء الميكانيكية التي تقطع ولا تُهشّر في الجدول الآتي. (٦ علامات)



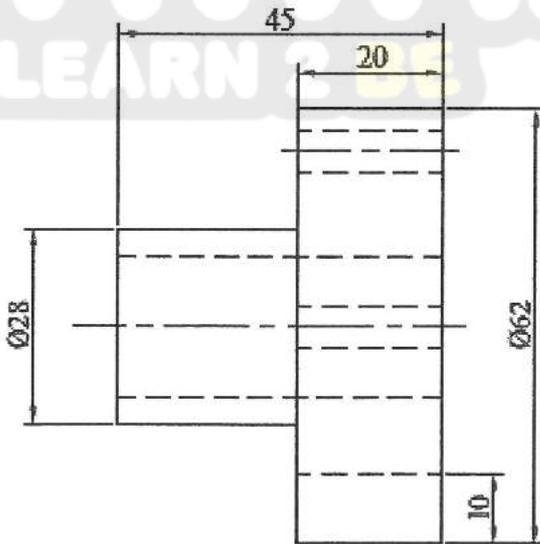
ج) يُبيّن الشكل أدناه المسطّين الأمامي والجانبّي لقارنّة جاسئة. (٣٠ علامة)

المطلوب: ارسم بمقياس رسم (1:1) ما يأتي:

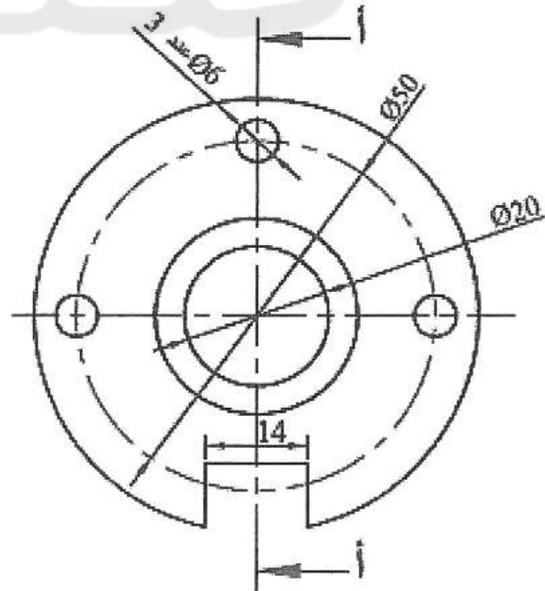
١- قطاعاً جانبياً (أ- أ).

٢- مسطّاً أمامياً.

ملحوظة: لا تضع الأبعاد على الرسم. علماً بأن الأبعاد بالمليميتر.



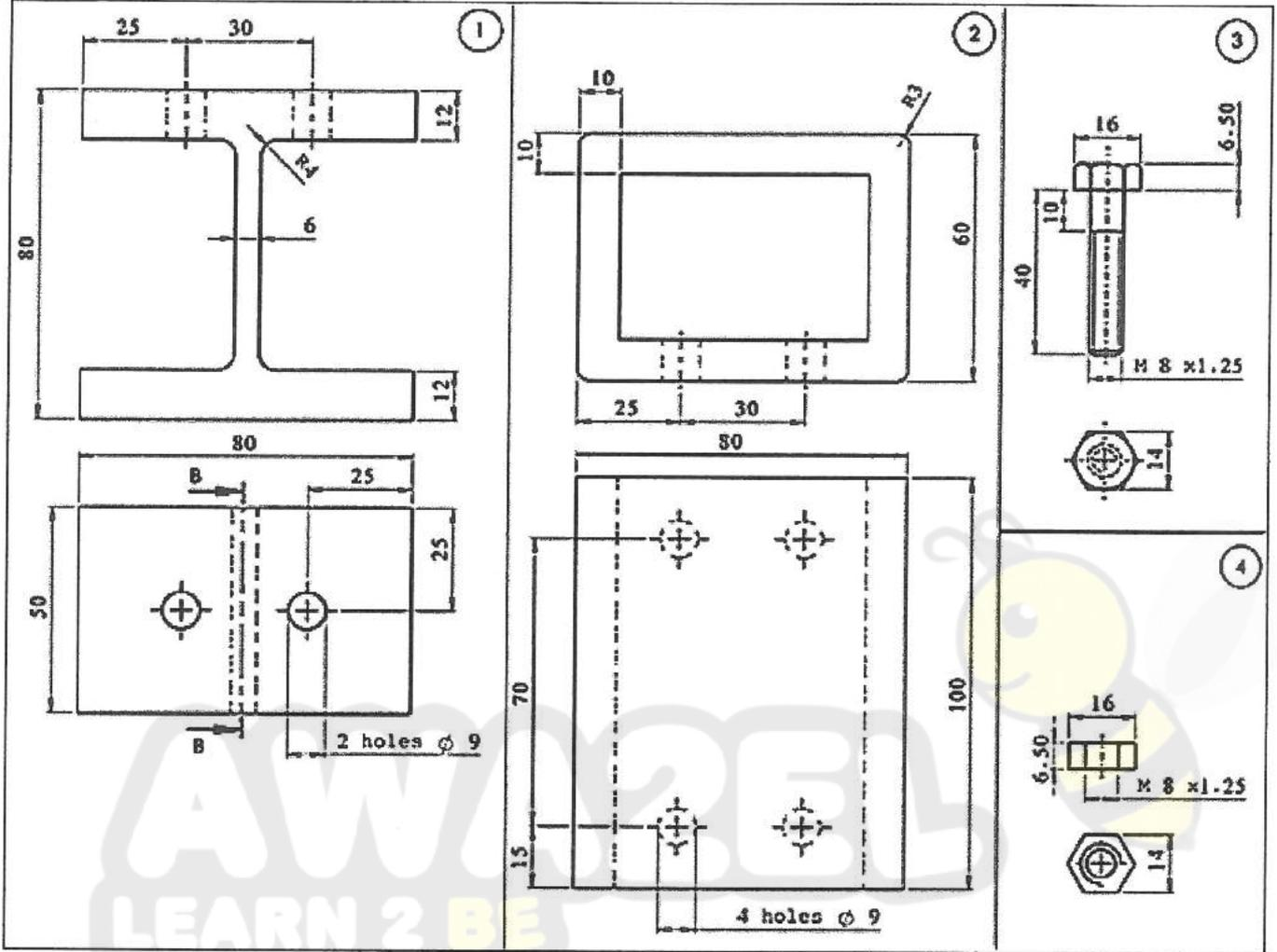
المسقط الجانبي



المسقط الأمامي

الصفحة الثالثة

ب) يُبين الشكل أدناه مساقط لمقاطع فولاذية أبعادها بوحدة (mm)، يُراد تجميعها بواسطة البراغي والصواميل.
المطلوب: ارسم بمقياس رسم (1:1) مسقطاً أمامياً مُجمَعاً.
ملاحظة: لا تضع الأبعاد على المسقط الأمامي المجمع.



العدد	مادة الصنع	اسم القطعة	رقم القطعة
2	فولاذ	مقطع I	1
1	فولاذ	مقطع مربع	2
4	فولاذ	برغي	3
4	فولاذ	صامولة	4

السؤال الرابع: (٥٠ علامة)

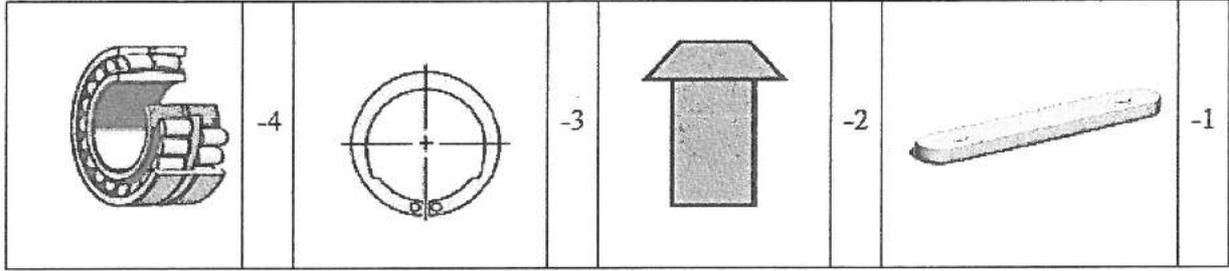
(١٥ علامة)

أ) تحتوي لوحة الرسم التفصيلي على جداول المعلومات الفنية.
المطلوب: اذكر (5) من العناصر التي تحتويها هذه الجداول.

يتبع الصفحة الرابعة ،،،،

(١٦ علامة)

أ) سمّ وسيلة التثبيت في الجدول الآتي.



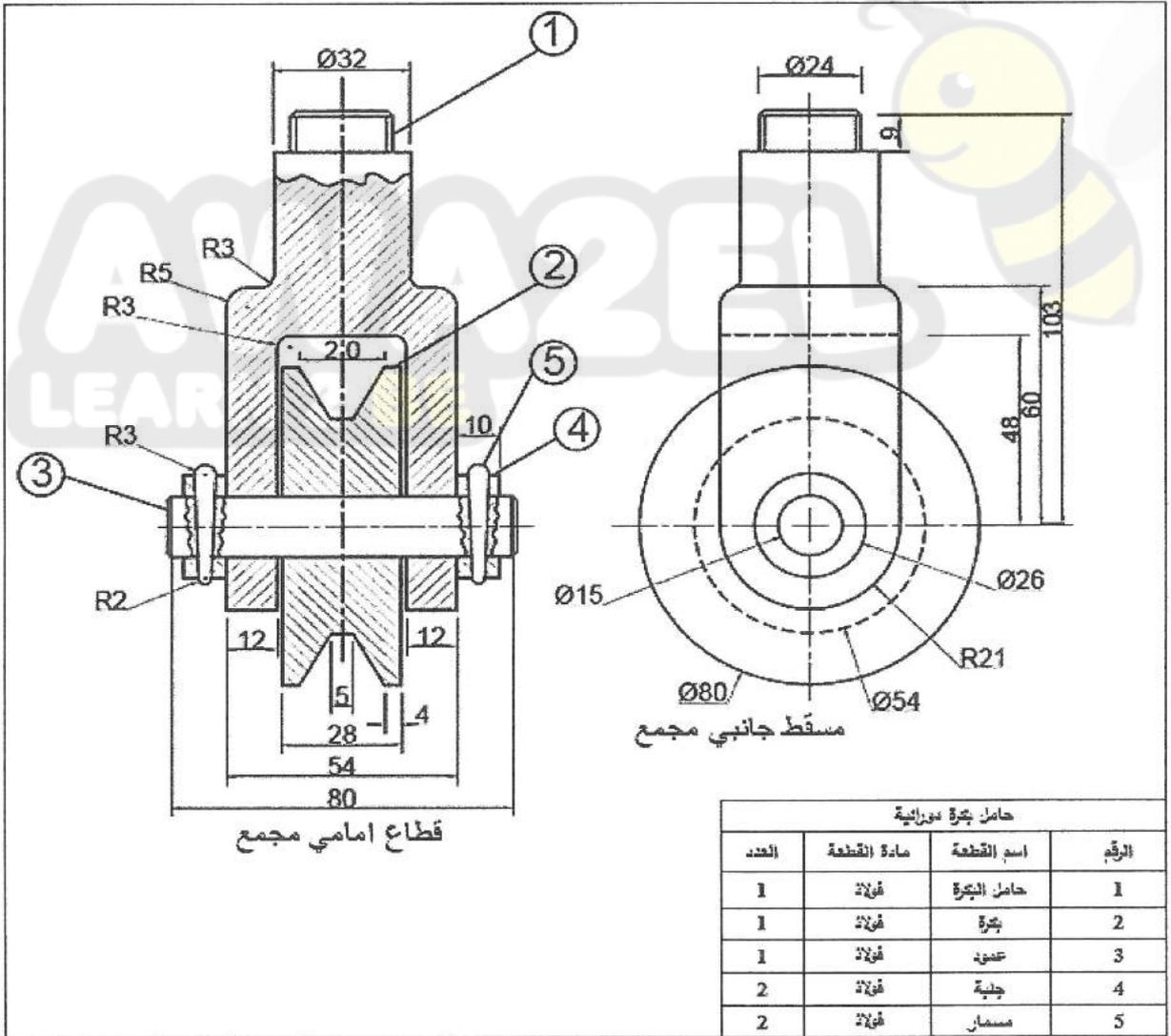
(٣٤ علامة)

ب) يبيّن الشكل أدناه قطاعاً أمامياً ومسقطاً جانبيّاً مُجمّعين لحامل بكرة دورانية.

المطلوب: ارسم بمقياس رسم (1:1) ما يأتي:

١- قطاعاً أمامياً للجزء رقم (1)
٢- قطاعاً أمامياً للجزء رقم (2)

ملحوظة: لا تضع الأبعاد على الرسم، علماً بأن الأبعاد بالمليمتر.



« انتهت الأسئلة »



٤

C

q

q

إدارة الامتحانات والاختبارات

قسم الامتحانات العامة

امتحان شهادة الدراسة الثانوية العامة لعام ٢٠٢٤ التكميلي

(وثيقة محمية/محمود)

د س

مدة الامتحان: ١ : ٠٠

المبحث: الرسم الصناعي (ميكانيك المركبات)/ ف١

اليوم والتاريخ: الأربعاء ٠٨/٠١/٢٠٢٥

الفرع: الصناعي/ خطة ٢٠١٨

رقم الجلوس:

اسم الطالب:

ملحوظة: أجب عن الأسئلة الآتية جميعها وعددها (٢)، علماً أن عدد الصفحات (٢).

السؤال الأول: (٥٠ علامة)

(١٦ علامة)

أ) ارسم الأجزاء والقطع الميكانيكية الآتية رسماً رمزياً:

١- ترس مستقيم يدور وينزلق.

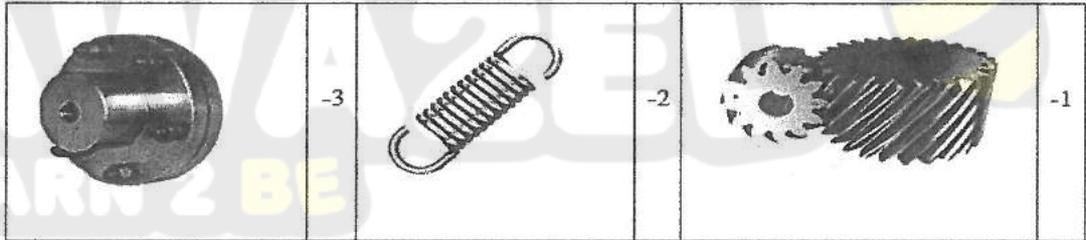
٢- ترس مخروطي لا يدور ولا ينزلق.

٣- قارنة كهرومغناطيسية.

٤- قابض احتكاكي مفرد القرص.

(١٢ علامة)

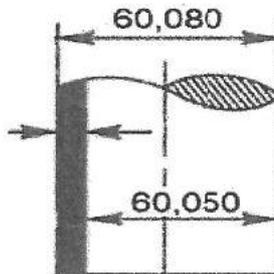
ب) سمّ الأجزاء والقطع الميكانيكية المُبيّنة في الجدول الآتي:



ج) يُبين الشكل أدناه عمود إدارة، جد قيمة التفاوت من الأبعاد المُبيّنة على الرسم علماً بأن القطر الاسمي للعمود

(١٠ علامات)

يساوي (60) مم.



(١٢ علامة)

د) اذكر استخدام كل نوع من أنواع الحدبات الآتية:

٣- النائثة (البندولية)

٢- الأسطوانية

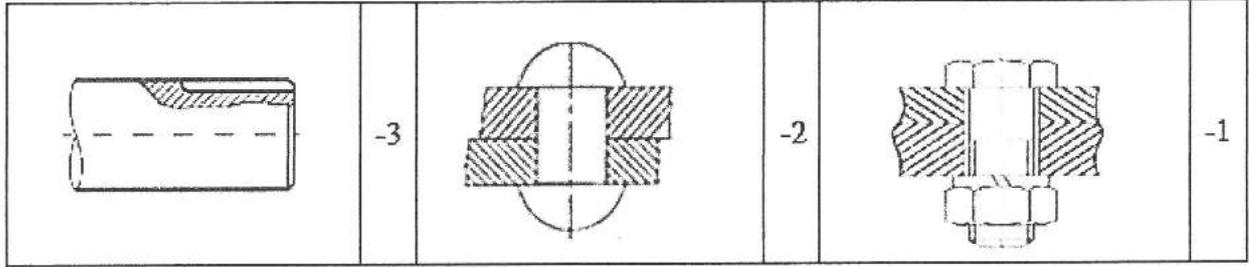
١- الوتدية

الصفحة الثانية

السؤال الثاني: (٥٠ علامة)

(أ) ارسم حذبة صمّام الدخول، علماً بأنّ الصمّام يفتح قبل (ن.م.ع) بزاوية (14°)، ويغلق بعد (ن.م.س) بزاوية (36°)، وقطر عمود الحذبات (80) مم، و قطر الحذبة (90) مم، والتابع من النوع القرصي ويتحرك مسافة (10) مم. (١٤ علامة)

(ب) سمّ الأجزاء الميكانيكية التي تُقَطَع ولا تُهَسَّر في الجدول الآتي. (٦ علامات)



(٣٠ علامة)

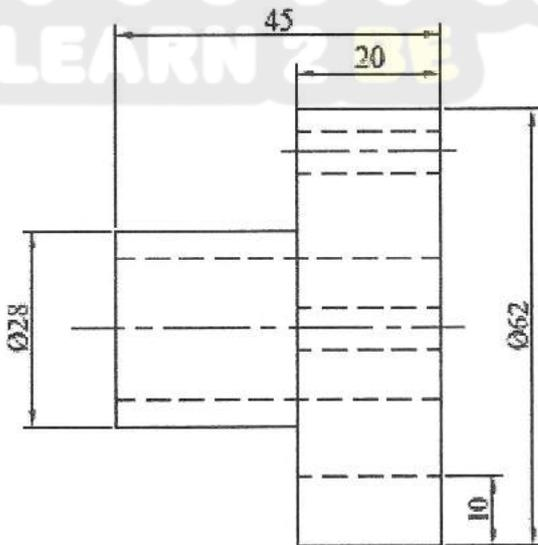
(ج) يُبيّن الشكل أدناه المسقطين الأمامي والجانبّي لقارئة جاسئة.

المطلوب: ارسم بمقياس رسم (1:1) ما يأتي:

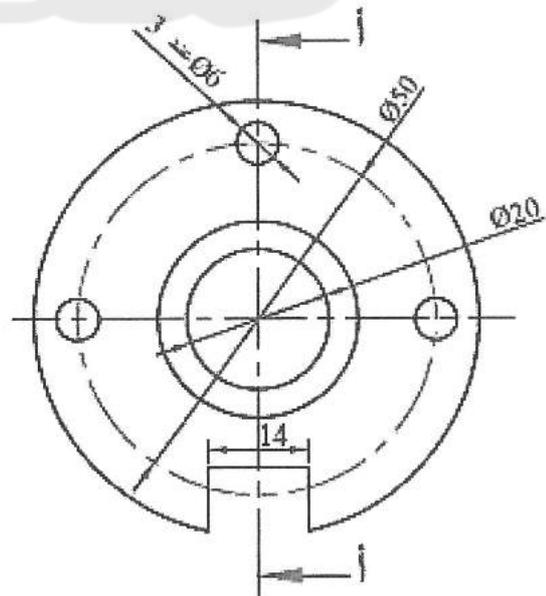
١- قطاعاً جانبياً (أ - أ).

٢- مسقطاً أمامياً.

ملحوظة: لا تضع الأبعاد على الرسم. علماً بأنّ الأبعاد بالمليميتر.



المسقط الجانبي



المسقط الأمامي

﴿ انتهت الأسئلة ﴾

امتحان شهادة الدراسة الثانوية العامة لعام ٢٠٢٤ التكميلي

(وثيقة معمية/محلود)

د س

مدة الامتحان: ١ : ٠٠

المبحث: الرسم الصناعي (ميكانيك المركبات)/ ف٢

اليوم والتاريخ: الأربعاء ٠٨/٠١/٢٠٢٥

الفرع: الصناعي/ خطة ٢٠١٨

رقم الجلوس:

اسم الطالب:

ملحوظة: أجب عن الأسئلة الآتية جميعها وعددها (٢)، علماً أنّ عدد الصفحات (٢).

السؤال الأول: (٥٠ علامة)

(١٠ اعلامات)

(أ) ما دلالة الرموز والأرقام الآتية الخاصة بأبعاد برغي سداسي الرأس.

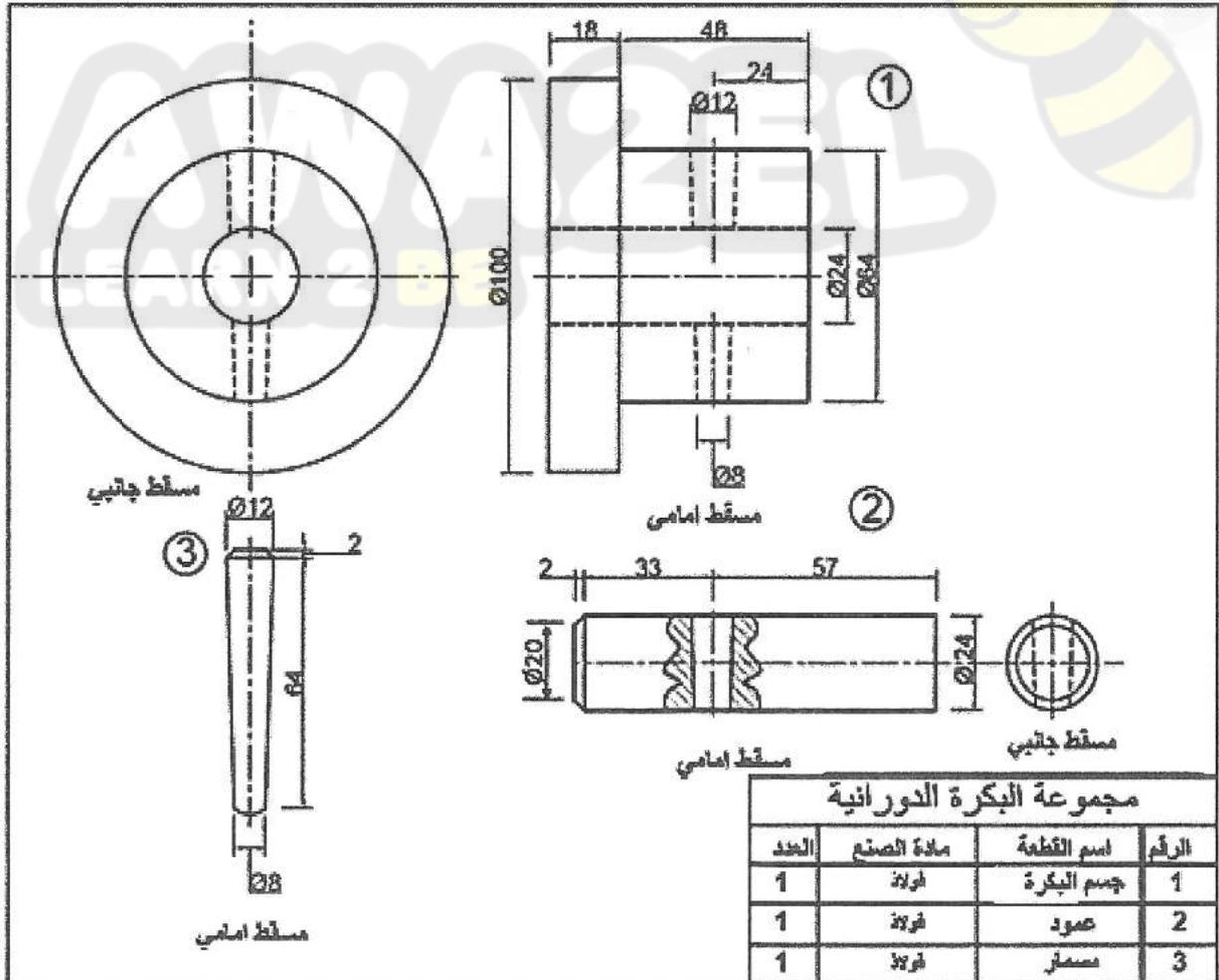
M20×1.5×100×60

(ب) يُبين الشكل أدناه مساقط أمامية وجانبية لأجزاء مجموعة بكرة دورانية.

المطلوب: ارسم بمقياس رسم (1:1) قطاعاً أمامياً مجمّعاً لمجموعة البكرة.

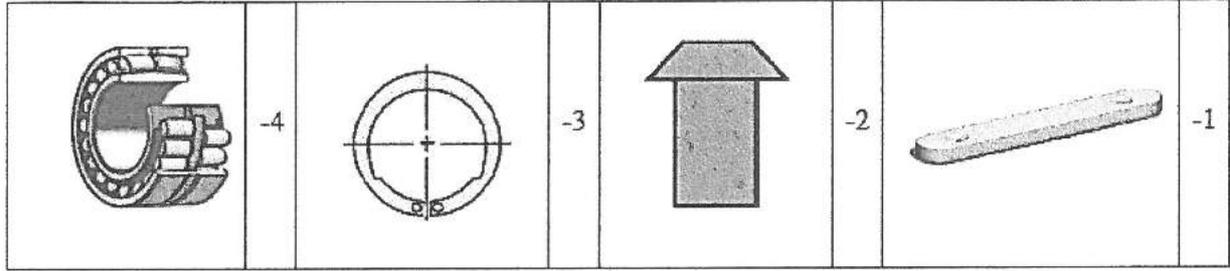
(٤٠ علامة)

ملحوظة: لا تضع الأبعاد على الرسم. علماً بأنّ الأبعاد بالمليمتر



(١٦ علامة)

أ) سمّ وسيلة التثبيت في الجدول الآتي.



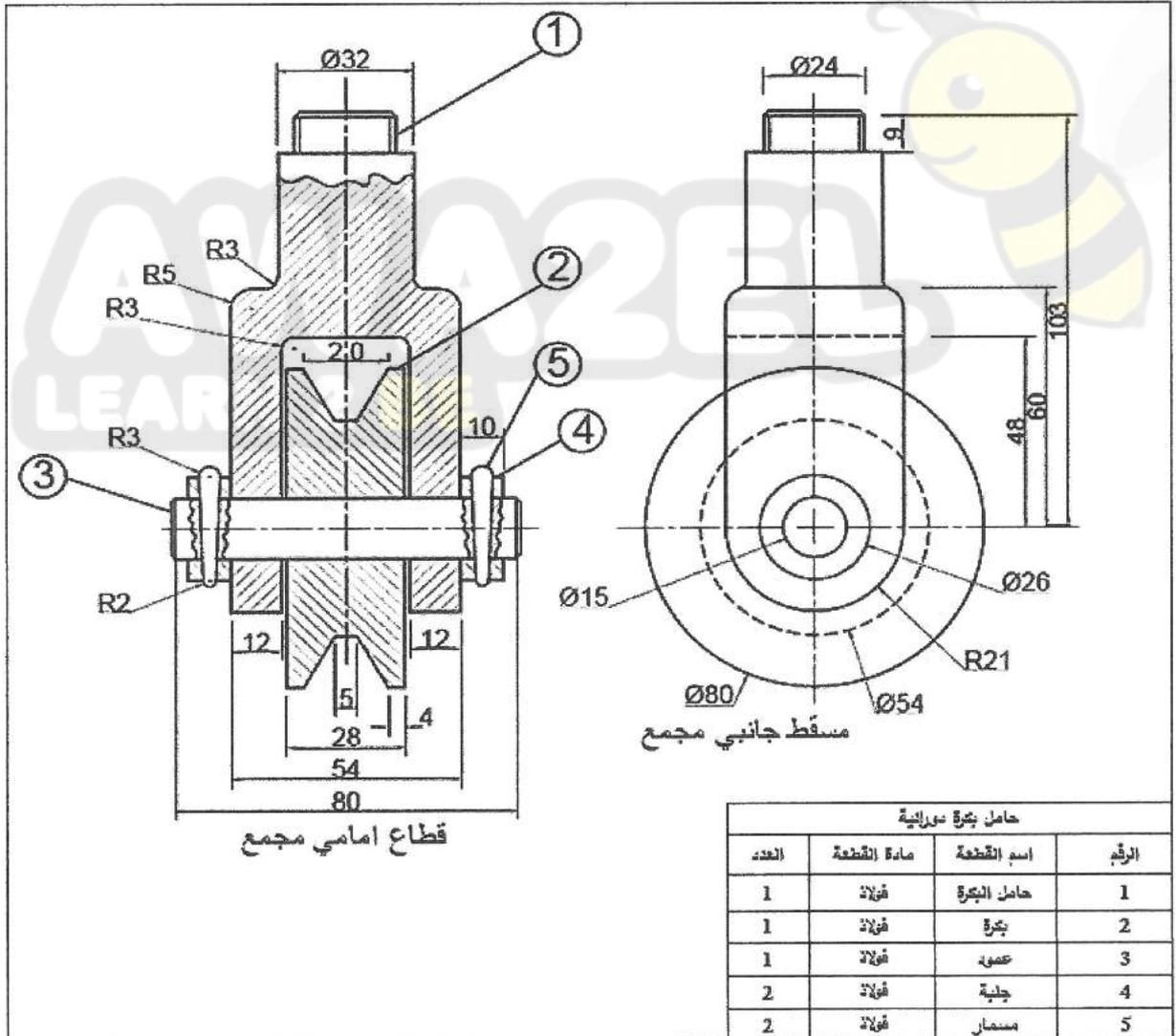
(٣٤ علامة)

ب) يُبين الشكل أدناه قطاعاً أمامياً ومسقطاً جانبيّاً مُجمّعين لحامل بكره دورانية.

المطلوب: ارسم بمقياس رسم (1:1) ما يأتي:

١- قطاعاً أمامياً للجزء رقم (1) ٢- قطاعاً أمامياً للجزء رقم (2)

ملحوظة: لا تضع الأبعاد على الرسم، علماً بأن الأبعاد بالمليمتر.



« انتهت الأسئلة »



r X و T

إدارة الامتحانات والاختبارات
قسم الامتحانات العامة

امتحان شهادة الدراسة الثانوية العامة لعام ٢٠٢٤ التكميلي

(وثيقة محمية/محدود)

د س
٢ ٠٠

مدة الامتحان: ٢ ٠٠

اليوم والتاريخ: الأربعاء ٢٠٢٥/١/٨
رقم الجلوس:

المبحث: الرسم الصناعي / الكهربائي

الفرع: الصناعي

اسم الطالب:

ملحوظة: أجب عن الأسئلة الآتية جميعها وعددها (٤)، علماً أن عدد الصفحات (٤).

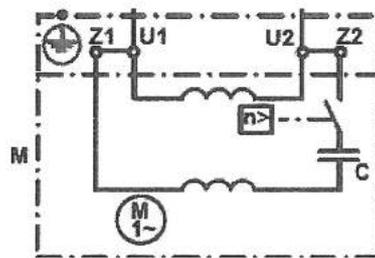

السؤال الأول: (٥٠ علامة)

(أ) يُبين الشكل أدناه عناصر المخطط التفصيلي لطريقة توصيل جهاز قياس عامل القدرة أحادي الطور بمُحرِّك أحادي الطور

ذي مواسع بدء التشغيل، ومتصل بالمصدر الكهربائي أحادي الطور عن طريق قاطع الحماية (C.B) ومفتاح التشغيل (S1)،

يستخدم في الدارة جهاز الفولتميتر والأميتر لقياس فولتية المُحرِّك وتياره، والمطلوب:

صِل عناصر هذا المخطط بعد نقله إلى دفتر إجابتك بمقياس رسم مناسب. (٣٠ علامة)



(٢٠ علامة)

(ب) ارسم الرسم الرمزي لكل مما يأتي:

٣- جهاز قياس التردد

٢- مفتاح طرد مركزي

١- ملف

٥- مفتاح مفرد

٤- نقطة تأريض

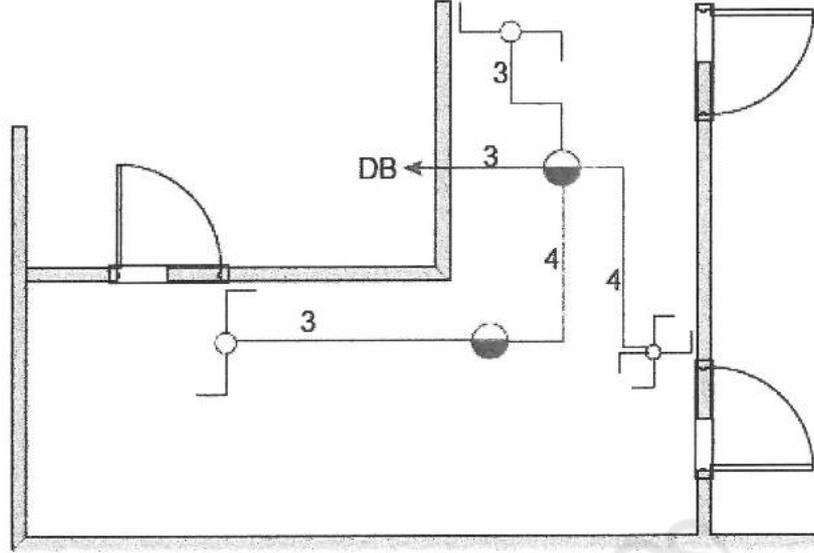
يتبع الصفحة الثانية ،،،

السؤال الثاني: (٥٠ علامة)

أ) يبيّن الشكل أدناه المخطط الرمزي لإنارة مُوزَّع في شقّة وإطفائه من ثلاث مواقع، والمطلوب:

(٣٠ علامة)

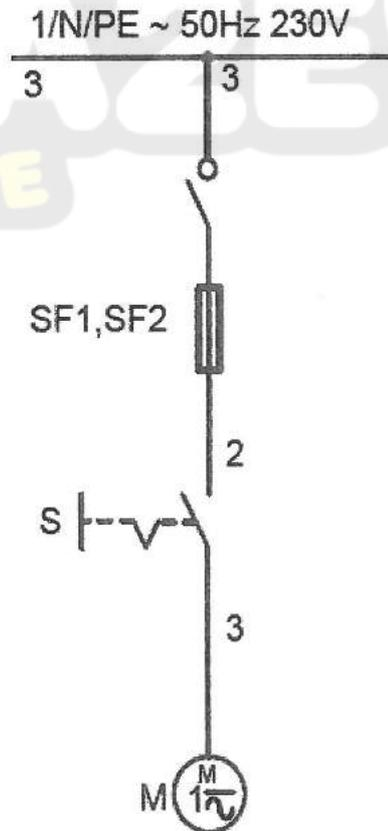
ارسم المخطط التفصيلي لدارة الكهربائية مستعيناً بالمخطط الرمزي أدناه بمقياس رسم مناسب.



ب) يبيّن الشكل أدناه المخطط الرمزي لدارة المُحرِّك العام، والمطلوب:

(٢٠ علامة)

ارسم مخطط مسار التيار لهذه الدارة مُستعيناً بالمخطط الرمزي بمقياس رسم مناسب.

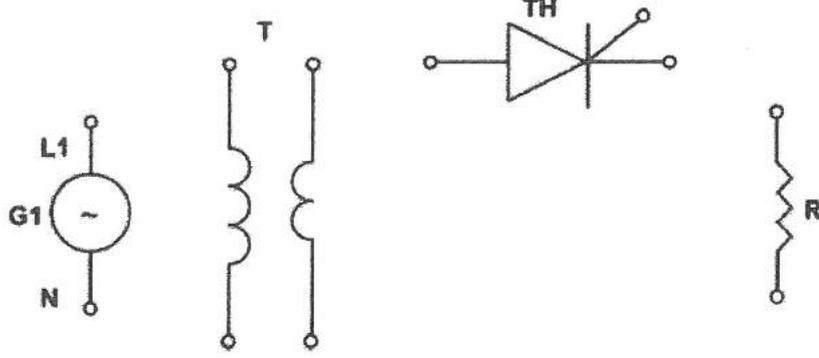


السؤال الثالث: (٥٠ علامة)

(أ) يُبين الشكل أدناه عناصر المخطط التفصيلي لدارة تقويم نصف موجة محكومة أحادية الطور باستخدام ثايرستور.
المطلوب:

(٣٠ علامة)

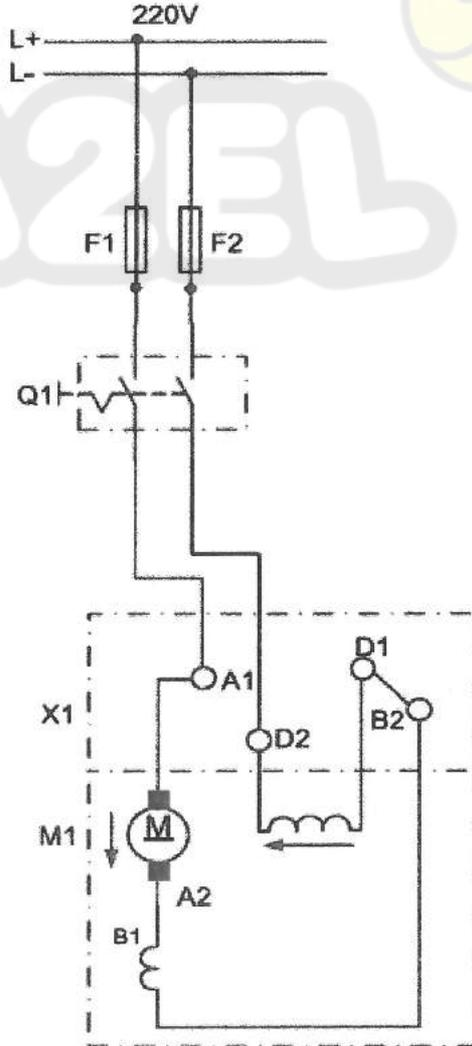
- ١- صل عناصر المخطط التفصيلي وصلًا صحيحًا بعد نقله إلى دفتر إجابتك بمقياس رسم مناسب.
- ٢- ارسم إشارة فولتية الدخل (V_{in}) للدارة المُبيّنة في الشكل مُستخدمًا مقياس رسم مناسب.



(ب) يُبين الشكل أدناه المخطط التفصيلي لدارة مُحرك تيار مباشر ذي تحريض (إثارة) على التوالي، وملف تبديل تعويض يدور في اتجاه عقارب الساعة (دوران يميني)، والمطلوب:

(٢٠ علامة)

ارسم مخطط مسار التيار بالاستعانة بالمخطط التفصيلي لهذه الدارة بمقياس رسم مناسب.



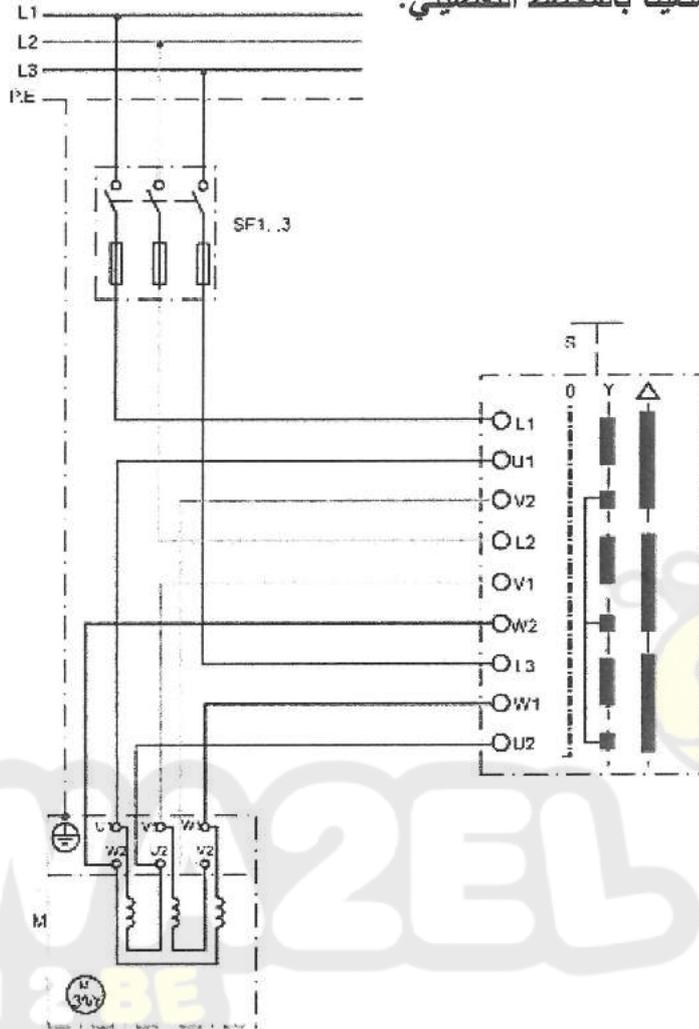
الصفحة الرابعة

السؤال الرابع: (٥٠ علامة)

أ) يُبيّن الشكل أدناه المخطط التفصيلي لدارة تشغيل مُحركٍ ثلاثي الطور (نجمة - مثلث) باستعمال مفتاح (نجمة - مثلث) علماً بأن جسم المُحرك مُتّصل بخط الحماية الأرضي (P.E)، والمطلوب:

(٢٥ علامة)

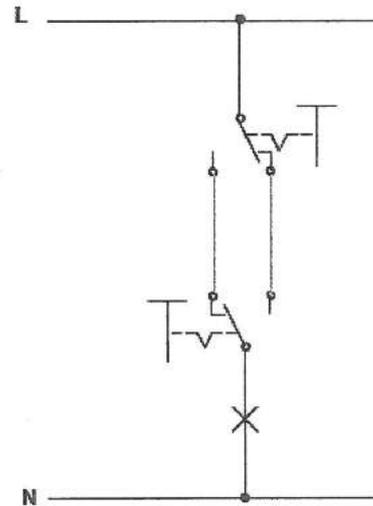
ارسم المخطط الرمزي مُستعيناً بالمخطط التفصيلي.



ب) يُبيّن الشكل أدناه مخطط مسار التيار (دارة التحكم) لإضاءة مصباح من مكانين، والمطلوب:

(٢٥ علامة)

ارسم المخطط السُّمّي المكافئ للدارة بمقياس رسم مناسب.



﴿ انتهت الأسئلة ﴾



e n y z

إدارة الامتحانات والاختبارات
قسم الامتحانات العامة

امتحان شهادة الدراسة الثانوية العامة لعام ٢٠٢٤ التكميلي

(وثيقة معممة/محدود)

د س

مدة الامتحان: ٢٠٠

اليوم والتاريخ: الأربعاء ٢٠٢٥/١/٨

رقم الجلوس:

المبحث: الرسم الصناعي / كهرباء المركبات

الفرع: الصناعي

اسم الطالب:

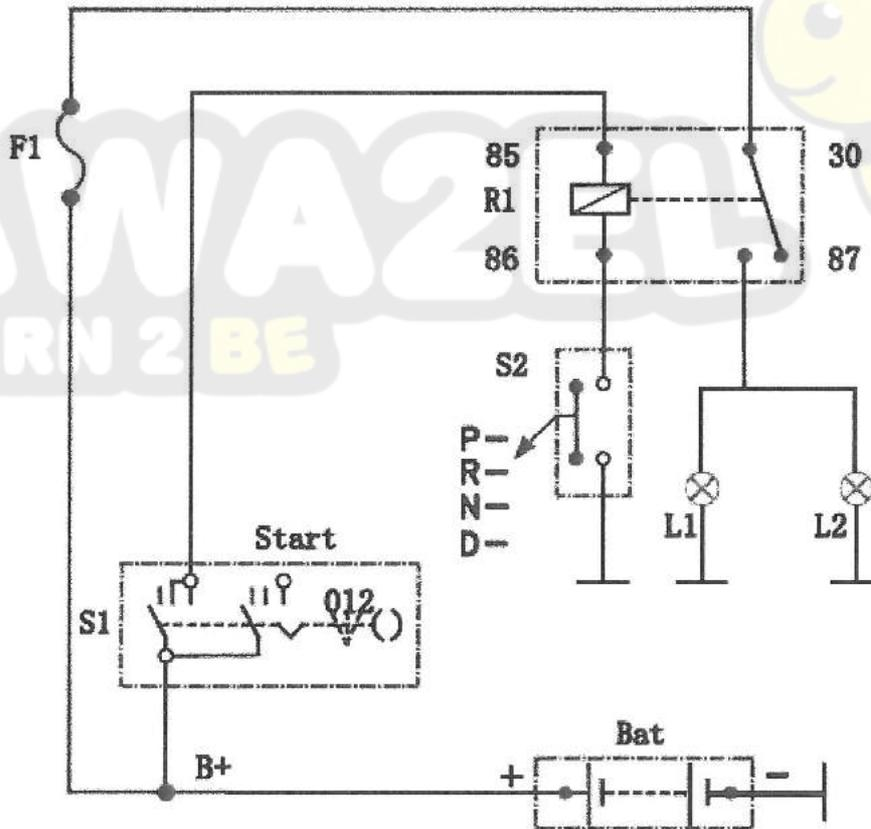
ملحوظة: أجب عن الأسئلة الآتية جميعها وعددها (٤)، علماً أن عدد الصفحات (٤).

السؤال الأول: (٥٠ علامة)

(أ) يُبين الشكل أدناه المخطط التفصيلي لدارة مصابيح إنارة رجوع المركبة إلى الخلف، والمطلوب:

١- ارسم مخطط مسار التيار لهذه الدارة رسماً صحيحاً بالاستعانة بالمخطط التفصيلي بمقياس رسم مناسب. (١٥ علامة)

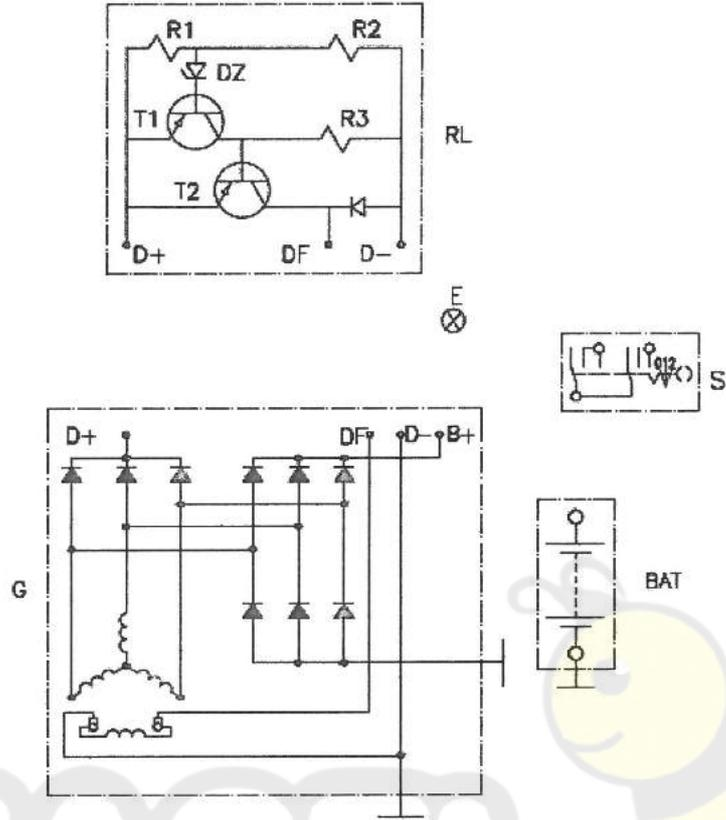
٢- ارسم المخطط الصندوقي لهذه الدارة رسماً صحيحاً بمقياس رسم مناسب. (١٠ علامات)



الصفحة الثانية

ب) يُبين الشكل أدناه عناصر المخطط التفصيلي لنظام التوليد والشحن باستخدام مُولّد تيار متناوب ذي تغذية ذاتية ومنظّم جهد إلكتروني.

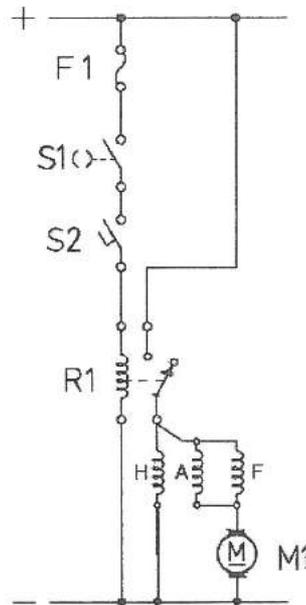
المطلوب: واصل عناصر هذا المخطط توصيلًا صحيحًا بعد نقله إلى دفتر إجابتك بمقياس رسم مناسب. (٢٥ علامة)



السؤال الثاني: (٥٠ علامة)

أ) يُبين الشكل أدناه مخطط مسار التيار للدارة الكهربائية لنظام بدء الحركة باستخدام مُحرّك ذي عضو الإنتاج المنزلق، ومفتاح أمان الوضع المحايد للمركبات نوات صندوق السرعات اليدوي.

المطلوب: ارسم المخطط الصندوقي للدارة بالاستعانة بمخطط مسار التيار بمقياس رسم مناسب. (٢٦ علامة)



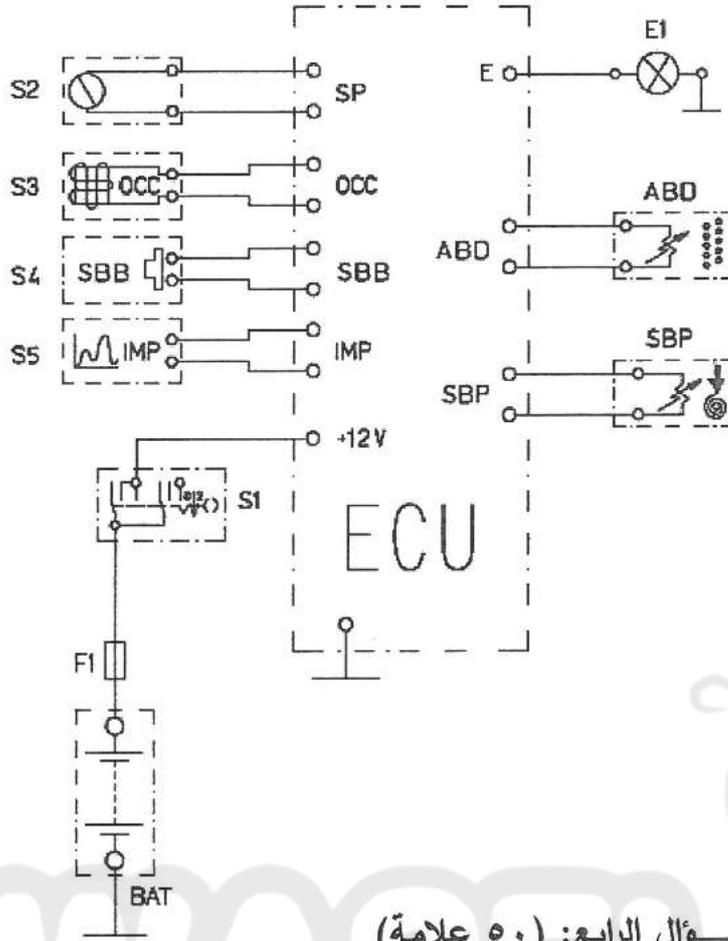
يتبع الصفحة الثالثة ،،،

الصفحة الرابعة

(٢١ علامة)

(ب) يُبيّن الشكل أدناه المخطط التفصيلي للدارة الكهربائية لنظام الوسائد الهوائية.

المطلوب: سمّ الأجزاء والعناصر الكهربائية الآتية: (S1 ، S2 ، S3 ، S4 ، S5 ، ABD ، SBP ، SBP)

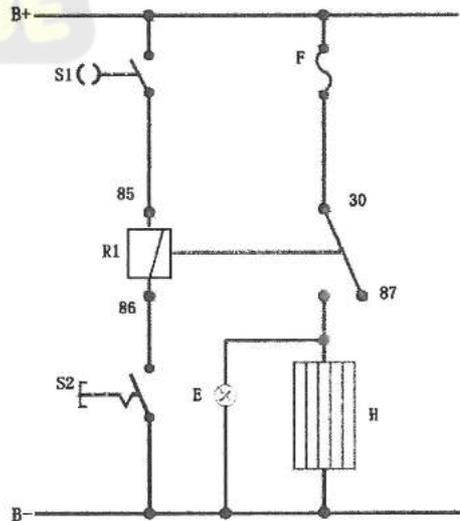


السؤال الرابع: (٥٠ علامة)

(أ) يُبيّن الشكل أدناه مخطط مسار التيار لدارة مانع التكاثر في المركبة.

(٣٠ علامة)

والمطلوب: ارسم المخطط التفصيلي لهذه الدارة رسمًا صحيحًا بمقياس رسم مناسب.



(٢٠ علامة)

(ب) ارسم الرمز الكهربائي لكل عنصر في ما يأتي بعد نقله إلى دفتر إجابتك.

- ١- مفتاح عاكس القطبية
- ٢- ضاغط المكيف
- ٣- المُبجّر
- ٤- الهوائي
- ٥- جهاز المنبّه

﴿ انتهت الأسئلة ﴾

امتحان شهادة الدراسة الثانوية العامة لعام ٢٠٢٤ التكميلي

(وثيقة محمية/محدود)

د س
٢ ٠٠

مدة الامتحان:

المبحث: الرسم الصناعي (التدفئة والأدوات الصحية)

الفرع: الصناعي

اليوم والتاريخ: الأربعاء ٢٠٢٥/١/٨

رقم الجلوس:

اسم الطالب:

ملحوظة: أجب عن الأسئلة الآتية جميعها وعددها (٤) ، علماً أن عدد الصفحات (٤) .

السؤال الأول: (٥٠ علامة)

(أ) انقل إلى دفتر إجابتك من الآتي رقم القطعة من العمود (أ) وحرف الرمز الذي يناسبها من العمود (ب): (١٥ علامة)

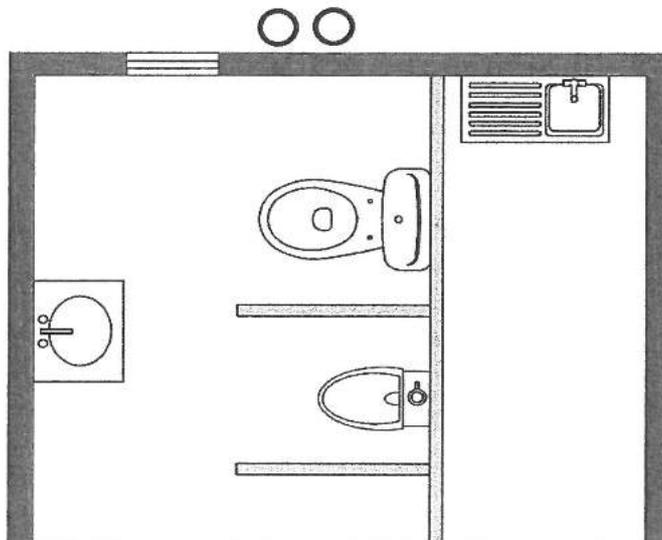
العمود (ب): الرمز	العمود (أ): اسم قطع الوصل والصمامات
(أ) 	١- شدّ وصل
(ب) 	٢- جلبة (مُقّة)
(ج) 	٣- صمّام إبري
(د) 	٤- صمّام ردّاد (عدم رجوع) بوابي
(هـ) 	٥- نقّاصة محورية

(ب) يُبيّن الشكل أدناه جزءاً من مخطط مبنى يتضمّن وحدتين صحيّتين متجاورتين، الوحدة الأولى: تتكوّن من مرحاض غربي ومبولة ومغسلة، والثانية: تتكوّن من مجلى حوض واحد، والمطلوب:

(٣٥ علامة)

١- ارسم بمقياس رسم مناسب مخطط المبنى.

٢- ارسم مخطط الصّرف الصّحّي لقطعّ الوحدتين الصحيّتين بنظام الأنبوبتين.



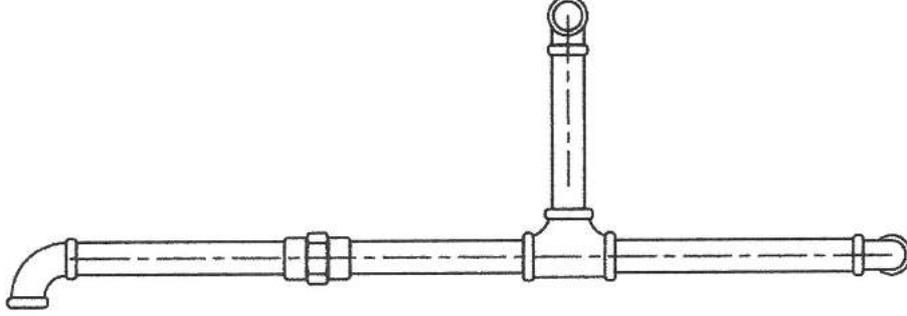
يتبع الصفحة الثانية ،،،

الصفحة الثانية

السؤال الثاني: (٥٠ علامة)

(١٥ علامة)

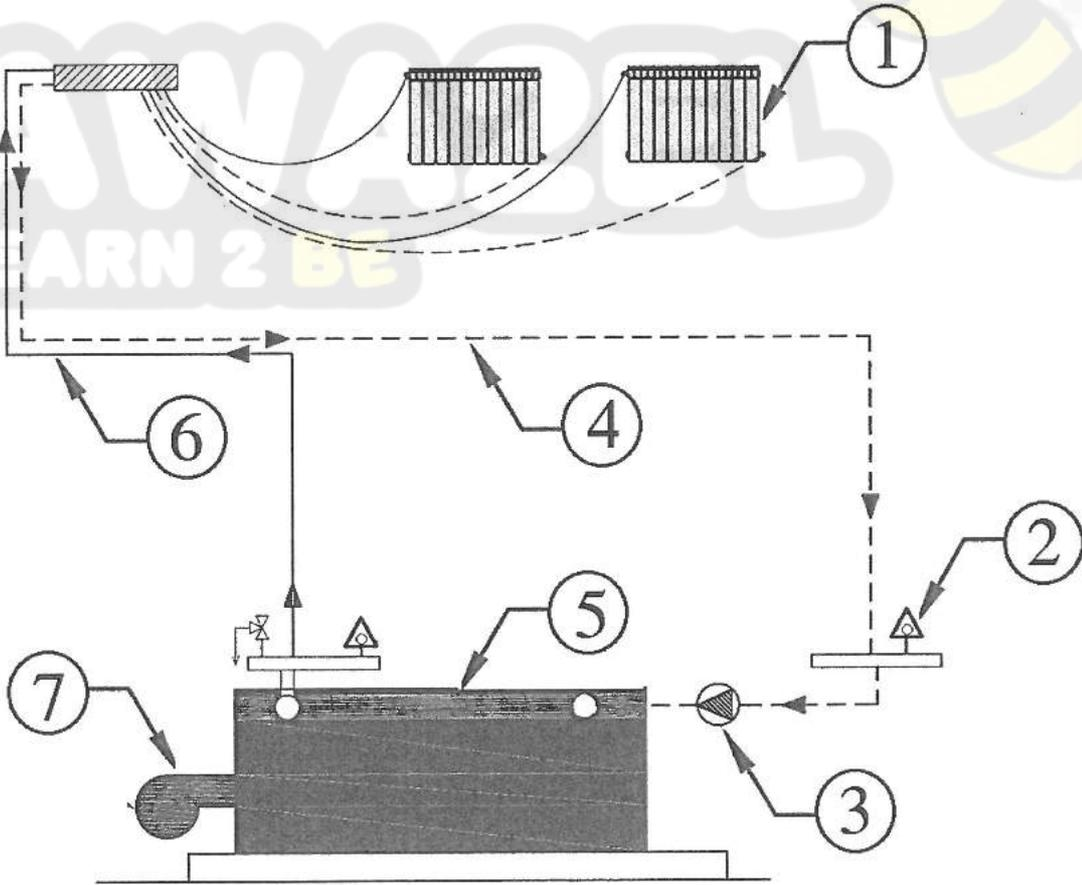
أ) يُبين الشكل أدناه مسقطاً لجزء من شبكة أنابيب مرسومًا بنظام الخطّين. والمطلوب: ارسم بمقياس رسم مناسب المسقط الأمامي للشبكة بنظام الخطّ الواحد. ملاحظة: طريقة الوصل المستخدمة في الشبكة هي التسنين.



ب) يُمثّل الشكل أدناه الأجزاء المكوّنة لشبكة التدفئة بنظام الخطّين باستخدام الأنابيب اللدائنية (التدكيك) من المرجل إلى المشعّات.

(٣٥ علامة)

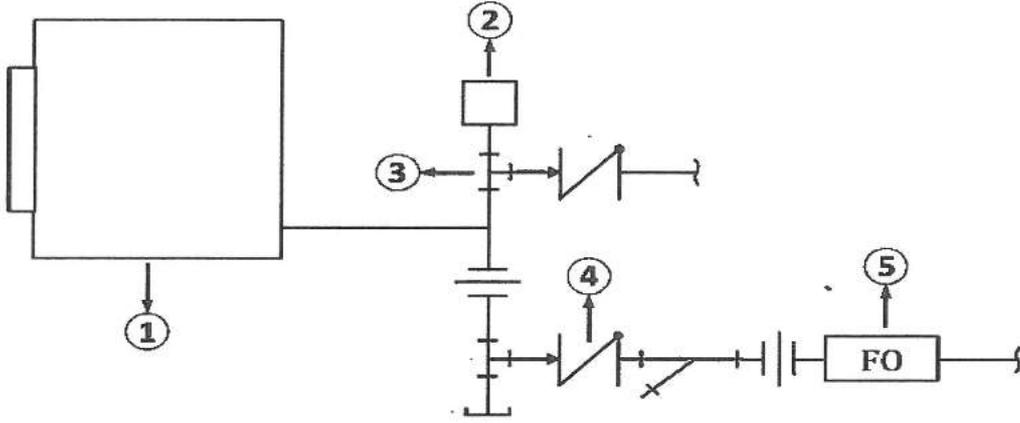
والمطلوب: حدّد أسماء الأجزاء المكوّنة لشبكة التدفئة المُشار إليها بالأرقام (1-7).



السؤال الثالث: (٥٠ علامة)

(٢٠ علامة)

أ) يُبين الشكل أدناه جزءًا من مخطط شبكة التدفئة بالبخار، والمطلوب:
- اذكر دلالة رمز ما يُشير إليه كل رقم من الأرقام (1-5) المبيّنة على الشكل.

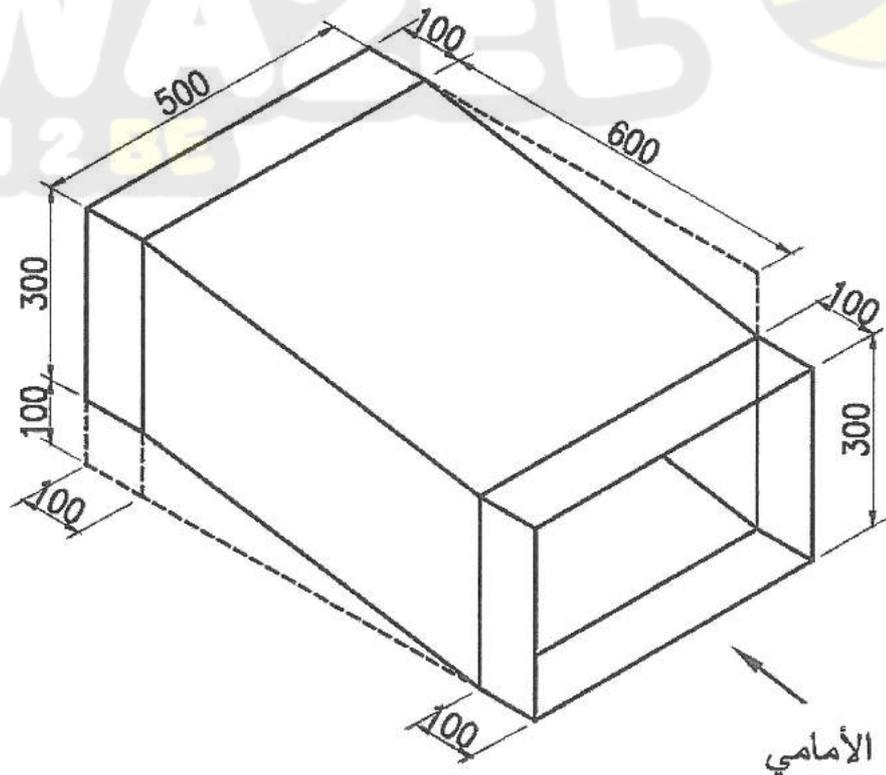


(٣٠ علامة)

ب) يُبين الشكل منظورًا آيزومتريًا لقناة هواء مُضَلَّعة أبعادها بالمليمترات، والمطلوب:

١- ارسم بمقياس رسم (1:10) المسقط الأمامي والمسقط الجانبي.

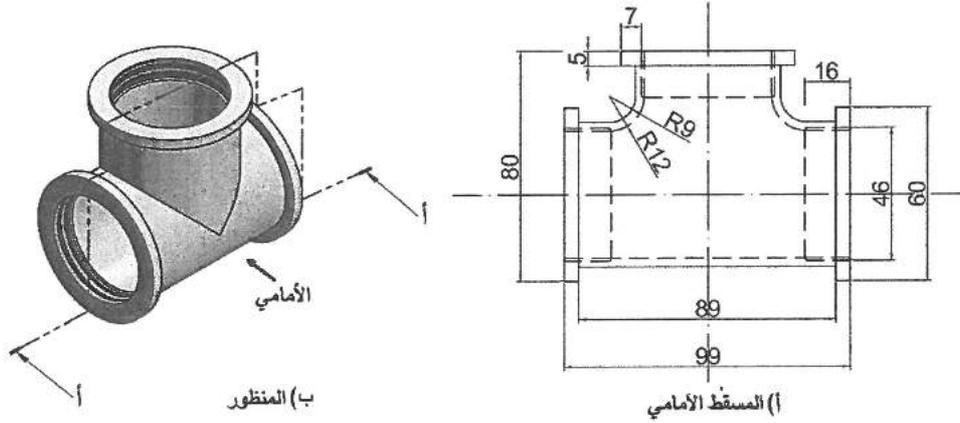
٢- ضع الأبعاد على المساقط الناتجة بطريقة صحيحة.



يتبع الصفحة الرابعة ،،،

(٢٠ علامة)

أ) يُبيّن الشكل أدناه مسقطاً أمامياً ومنظوراً لقطعة وصل (T) أبعادها بالمليمترات، والمطلوب:
ارسم بمقياس رسم (1:1) القطاع الأمامي (أ - أ)، دون وضع الأبعاد على الرسم الناتج.

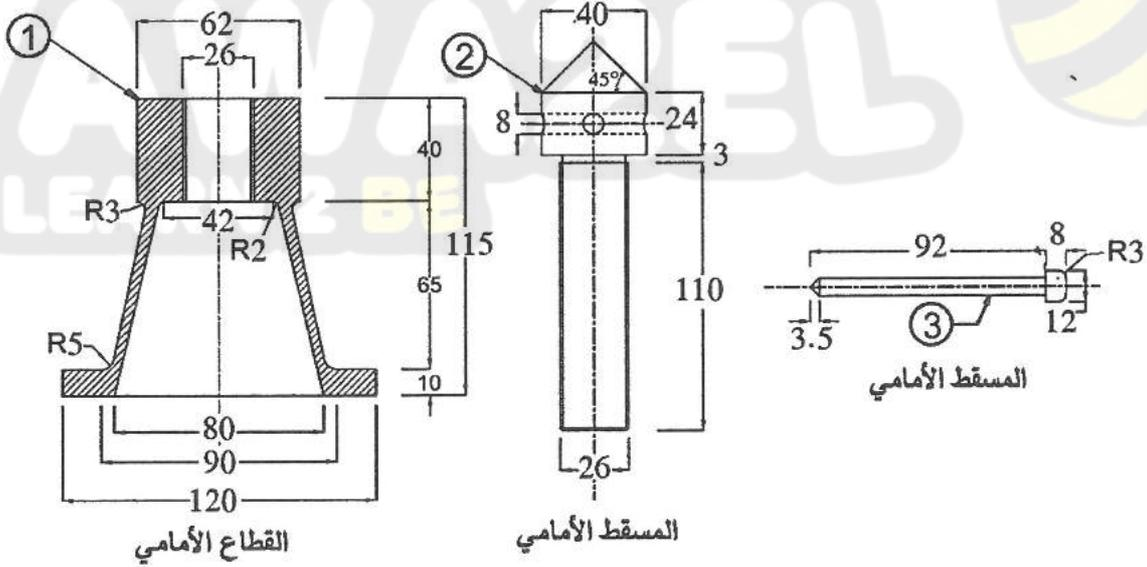


ب) يُبيّن الشكل أدناه قطاعاً أمامياً ومساقط للأجزاء المُكوّنة لقطعة ميكانيكية (ملزمة تفليج) وأبعادها بالمليمترات، والجدول المرفق يُبيّن معلومات هذه الأجزاء، والمطلوب:

(٣٠ علامة)

١- ارسم القطاع الأمامي مُجمَعاً تجميعاً صحيحاً للقطعة الميكانيكية بمقياس رسم (1:1).

٢- أظهر التهشير المناسب للقطع بعد تجميعها بالشكل الصحيح.



الرقم	اسم القطعة	المادة المصنوعة منها	عدد القطع
1	قطعة رقم (1)	فولاذ	1
2	عمود مسنّن	فولاذ	1
3	نراع شدّ قطره (6) مم	فولاذ	1

٣



٣



N Y e 1

إدارة الامتحانات والاختبارات
قسم الامتحانات العامة

امتحان شهادة الدراسة الثانوية العامة لعام ٢٠٢٤ التكميلي

(وثيقة محمية/محدود)

د س

مدة الامتحان: ٢ ٠٠

اليوم والتاريخ: الأربعاء ٢٠٢٥/١/٨

رقم الجلوس:

المبحث: الرسم الصناعي / التكيف والتبريد

الفرع: الصناعي

اسم الطالب:

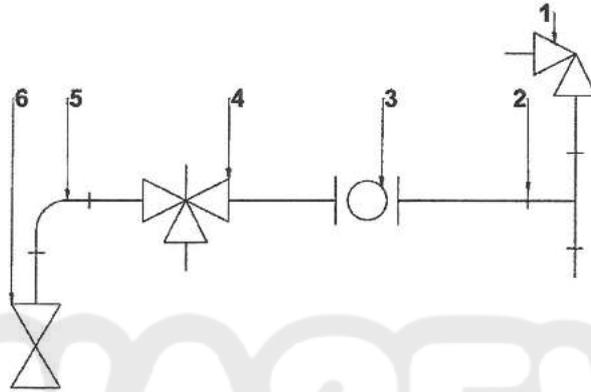
ملحوظة: أجب عن الأسئلة الآتية جميعها وعددها (٤)، علماً أنّ عدد الصفحات (٤).

السؤال الأول: (٥٠ علامة)

(١٨ علامة)

أ) يُبين الشكل الآتي شبكة أنابيب تحتوي صمامات، وقطع وصل، رُسِمَت بالرموز.

المطلوب: أنشئ جدولاً بمُسَمَّيات هذه الرموز.



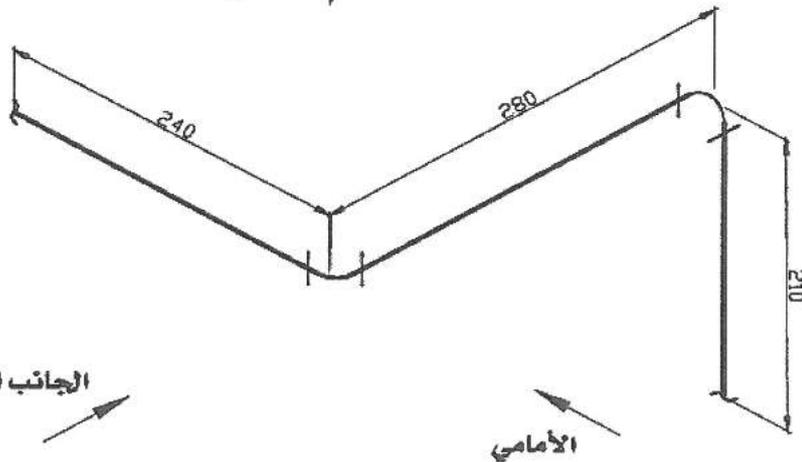
(١٤ علامة)

ب) يُبين الشكل أدناه منظراً آيزومترياً لجزء من شبكة أنابيب، رُسِمَت بنظام الخط الواحد.

المطلوب: ارسم (بمقياس رسم مناسب) المسقط الأمامي بنظام الخط الواحد، علماً أنّ جميع الأبعاد بالمليمتر.

ملاحظة: لا تضع الأبعاد على الرسم.

الأفقي



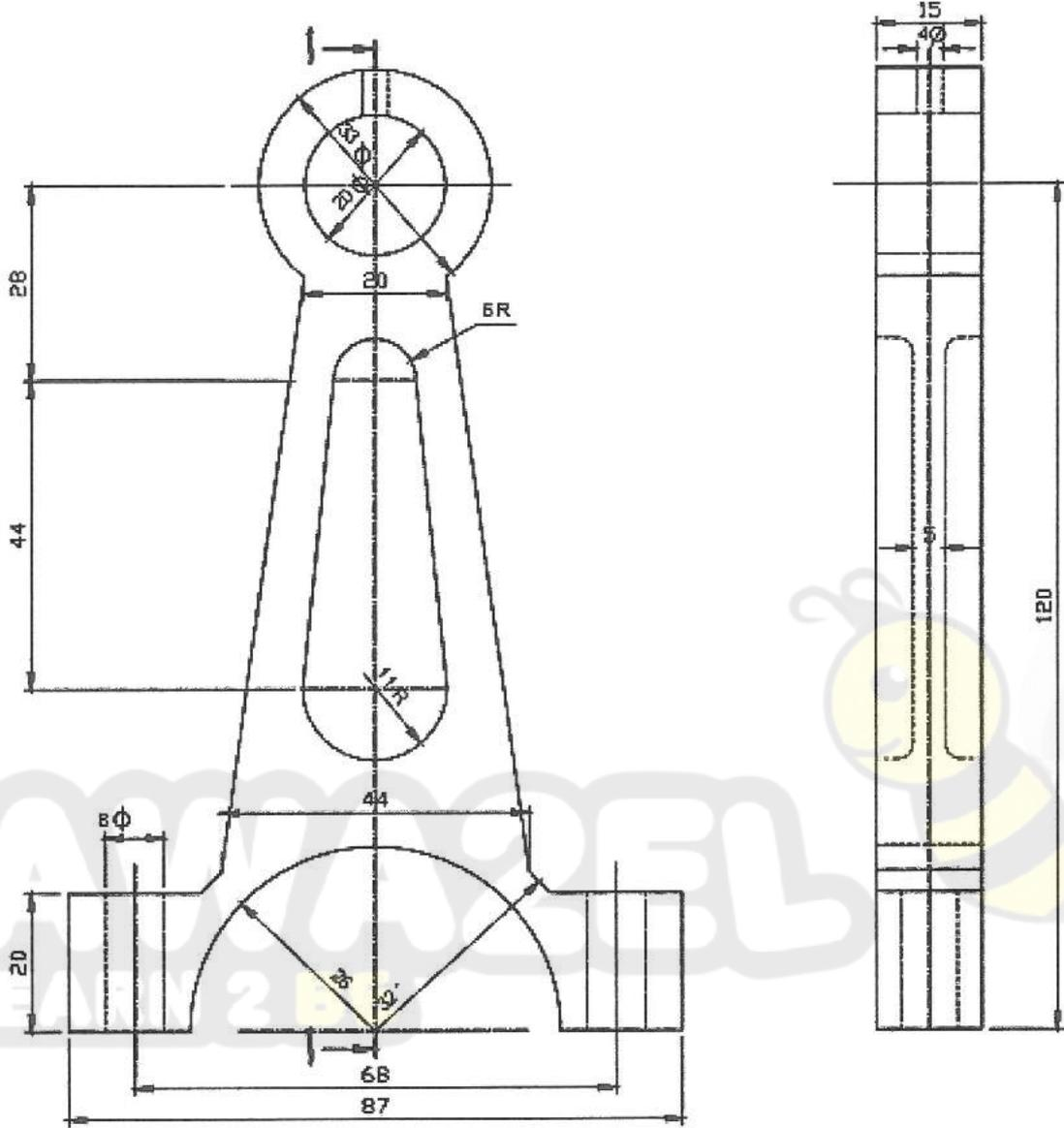
يتبع الصفحة الثانية ،،،

الصفحة الثانية

(١٨ علامة)

ج) يُبين الشكل الآتي المسقط الأمامي والجانبى لذراع مكبس ضاغط.

المطلوب: ارسم قطاعاً جانبياً كاملاً عند (أ - أ) بمقياس رسم مناسب، علماً أن الأبعاد بالمليمترات.
ملاحظة: لا تضع الأبعاد على الرسم.

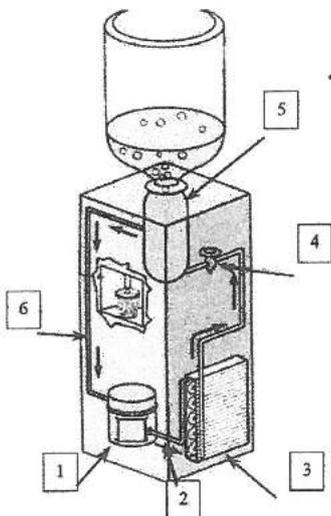


السؤال الثاني: (٥٠ علامة)

(٢٤ علامة)

أ) يُبين الشكل المجاور رسماً تصويرياً لمكونات الدارة الميكانيكية لمبرد منزلي.

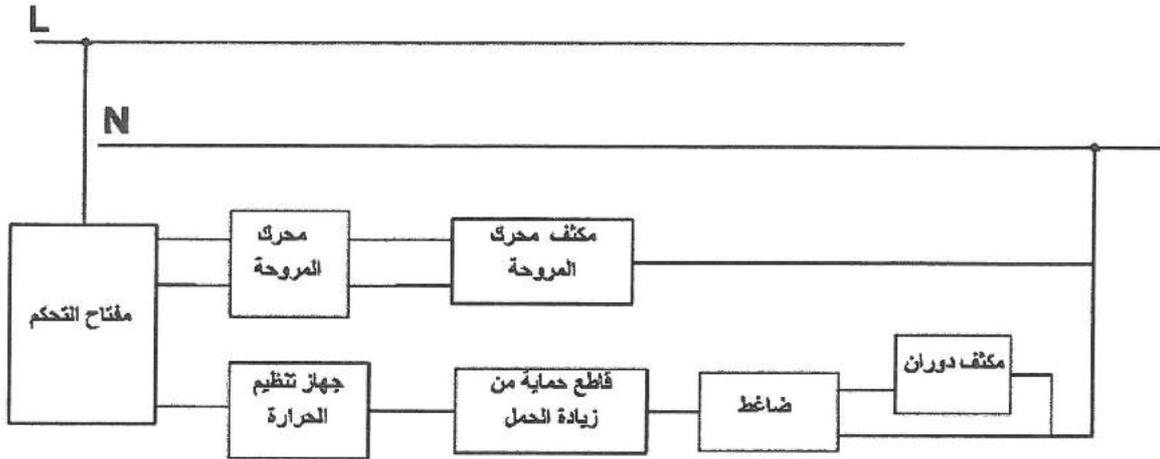
المطلوب: أنشئ جدولاً بأسماء الأجزاء الميكانيكية المبينة في الشكل.



يتبع الصفحة الثالثة ،،،

الصفحة الثالثة

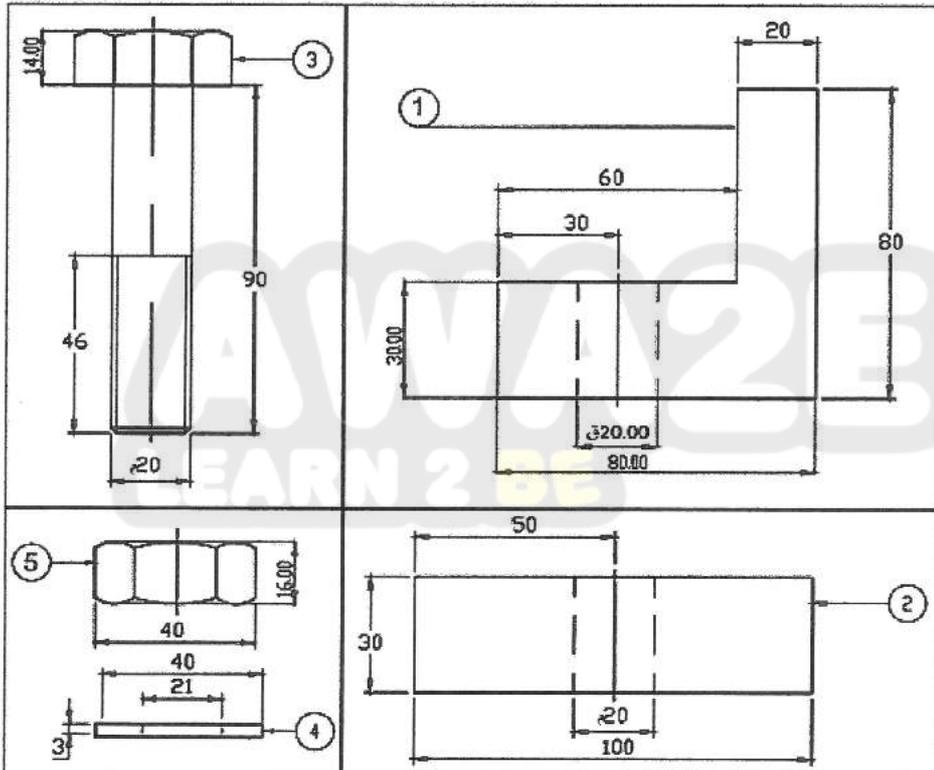
(ب) ارسم رسماً تخطيطياً للدارة الكهربائية لمُكَيِّف النافذة، حيث يُبيِّن الشكل الآتي مُخطَّطها الصندوقي. (٢٦ علامة)



السؤال الثالث: (٥٠ علامة)

يُبيِّن الشكل الآتي مساقط للأجزاء المكوِّنة لِقِطْعَة ميكانيكية، والجدول المرفق يوضِّح بيانات هذه الأجزاء. المطلوب: ارسم قطاعاً أمامياً مُجمَّعاً لهذه الأجزاء بمقياس رسم مناسب، علماً أن الأبعاد بالملمتر.

ملاحظة: لا تضع الأبعاد على الرسم.



بيانات القطع

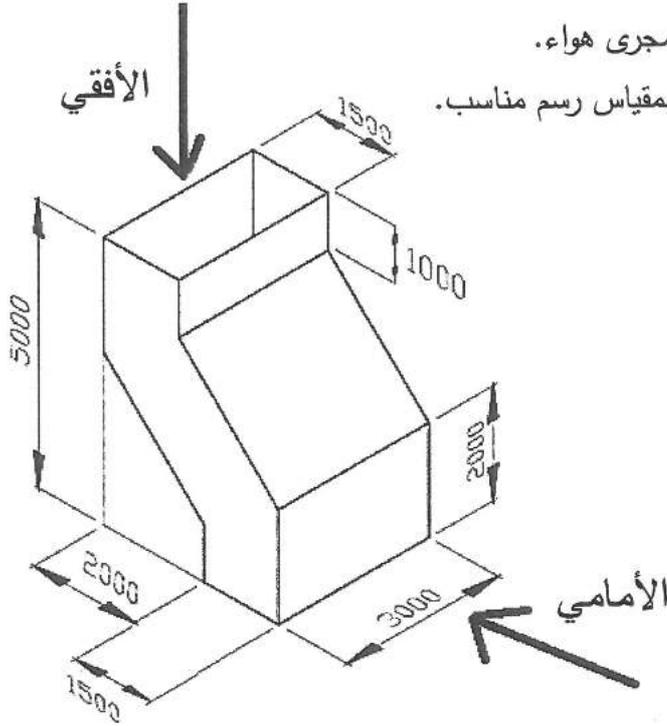
الرقم	اسم القطعة	المادة	العدد
1	قطعة 1	فولاذ	1
2	قطعة 2	مطاط	1
3	برغي	فولاذ	1
4	رونديلة	فولاذ	1
5	صمولة	فولاذ	1

يتبع الصفحة الرابعة ،،،

الصفحة الرابعة

السؤال الرابع: (٥٠ علامة)

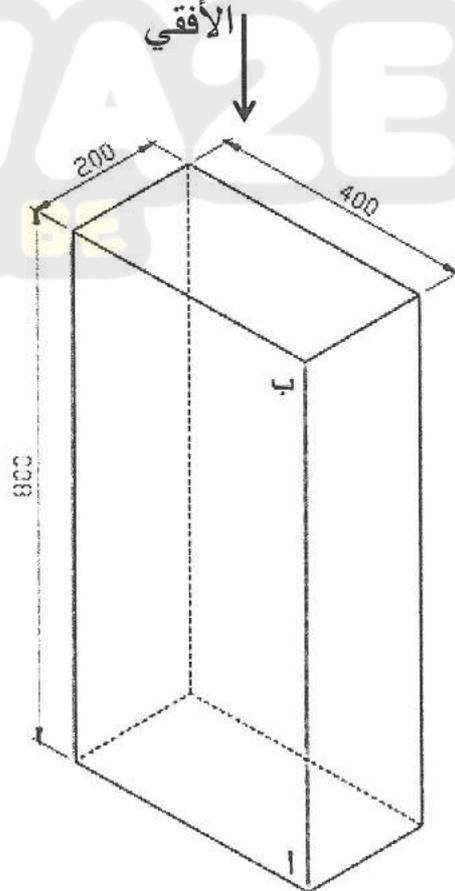
(٢٥ علامة)



أ) يُبيّن الشكل المجاور منظورًا لقطعة وَصَل من مجرى هواء.
المطلوب: ارسم المسقط الأمامي لهذا المنظور بمقياس رسم مناسب.
ملاحظة: لا تضع الأبعاد على الرسم.

ب) يُبيّن الشكل الآتي منظورًا لقطعة وَصَل مجرى هواء ذي مقطع مستطيل، (800X200X400) مم (٢٥ علامة)

المطلوب: ارسم أفراد المجرى، بالإضافة للمسقط الأفقي بمقياس رسم مناسب، بحيث يكون خط القطع (أ - ب) علمًا أنّ الأبعاد بالملمتر.



﴿ انتهت الأسئلة ﴾



7 6 ح X

إدارة الامتحانات والاختبارات
قسم الامتحانات العامة

٤

⌘

٣

امتحان شهادة الدراسة الثانوية العامة لعام ٢٠٢٤ التكميلي

(وثيقة محمية/محدود)

د س

مدة الامتحان: ٠٠ : ٢

المبحث: الرسم الصناعي (اللحام وتشكيل المعادن)

اليوم والتاريخ: الأربعاء ٠٨/٠١/٢٠٢٥

الفرع: الصناعي / خطة ٢٠١٩ فما بعد

رقم الجلوس:

اسم الطالب:

ملحوظة: أجب عن الأسئلة الآتية جميعها وعددها (٤)، علماً أن عدد الصفحات (٤).

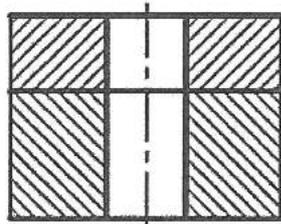
السؤال الأول: (٥٠ علامة)

(٢٠ علامة)

أ) اذكر أنواع وصلات البرشمة الموضحة في الجدول الآتي:

٤	٣	٢	١

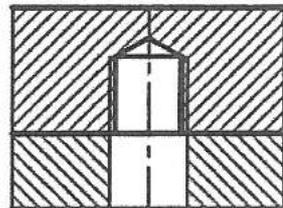
ب) استخدم البراغي والصواميل المناسبة لربط القطعتين (1) و (2) في كل حالة من الحالات الآتية المبينة أدناه في الأشكال (أ، ب، ج): (١٢ علامة)



(ج)

(1)

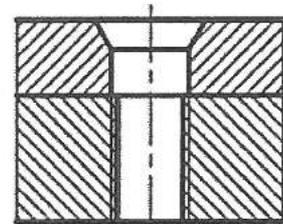
(2)



(ب)

(1)

(2)



(أ)

(1)

(2)

(١٨ علامة)

ج) ارسم حالات اللحام الآتية:

٤- اللحام الطرفي

٣- اللحام الزاوي

٢- اللحام السطحي

١- اللحام الحزبي

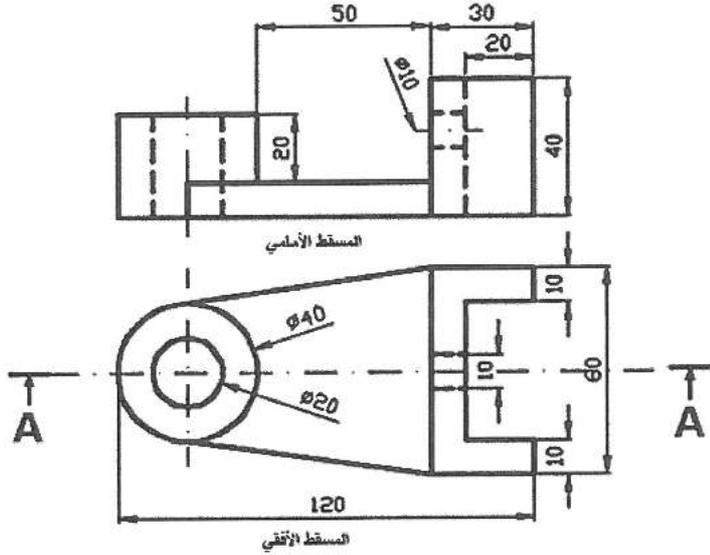
يتبع الصفحة الثانية ،،،

الصفحة الثانية

السؤال الثاني: (٥٠ علامة)

(٣٠ علامة)

(أ) يُبين الشكل الآتي مسقطاً أمامياً ومسقطاً أفقياً لدعامة عمود.
المطلوب: ارسم بمقياس رسم 1:1 ، قطاعاً أمامياً (A-A).
ملحوظة: لا تضع الأبعاد على الرسم.



(١٠ علامات)

(ب) يُبين الشكل الآتي منظوراً أيزومترياً لمُجسّم.

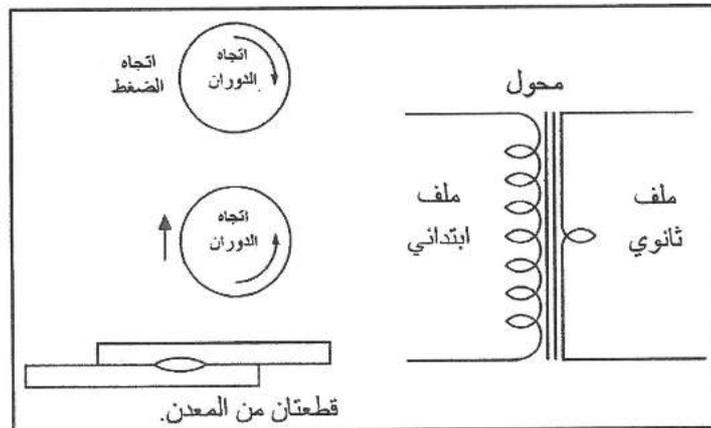
المطلوب: ارسم باليد الحرة المنظور بمقياس رسم (1:1)، مُستعيناً بالشكل.



(١٠ علامات)

(ج) يُبين الشكل الآتي مُكوّنات وحدة لحام الدرزة.

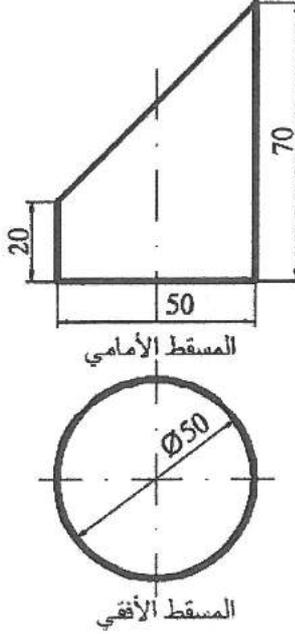
المطلوب: ارسم مُخطّطاً لهذه الوحدة يُبين طريقة رنط مُكوّناتها.



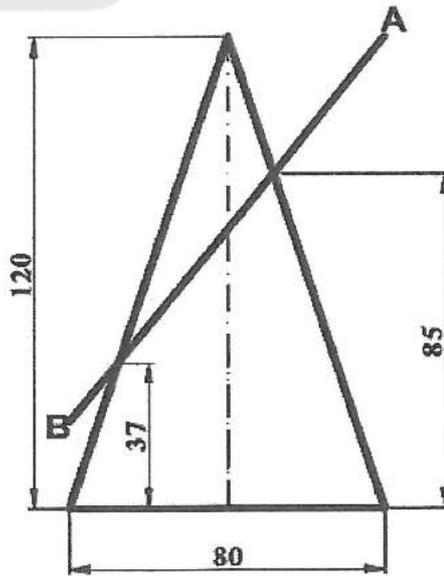
يتبع الصفحة الثالثة ،،،

السؤال الثالث: (٥٠ علامة)

أ) يُبين الشكل الآتي المسطتين الأمامي والأفقي لأسطوانة مفتوحة من الطرفين، قُطعت بشكل مائل، وأقل ارتفاع لها (20) مم، المطلوب: ارسم أفراد سطح الأسطوانة الجانبي، علماً بأن خط القطع عند الجانب الأقل ارتفاعاً. (٤٠ علامة)



ب) يُبين الشكل الآتي المسقط الأمامي لمخروط قائم، قُطع بمستوى مائل على قاعدته. المطلوب: ارسم بمقياس رسم (1:1) شكل القُطع في المساط الثلاثة. (١٠ علامات)



الصفحة الرابعة

السؤال الرابع: (٥٠ علامة)

(٢٠ علامة)

أ) ارسم رمز وصلات اللحام الآتية:



(٢٠ علامة)

ب) ارسم أشكال الخوابير الآتية:

٤- وودراف

٣- دَفْع

٢- غاطس

١- ذي رأس

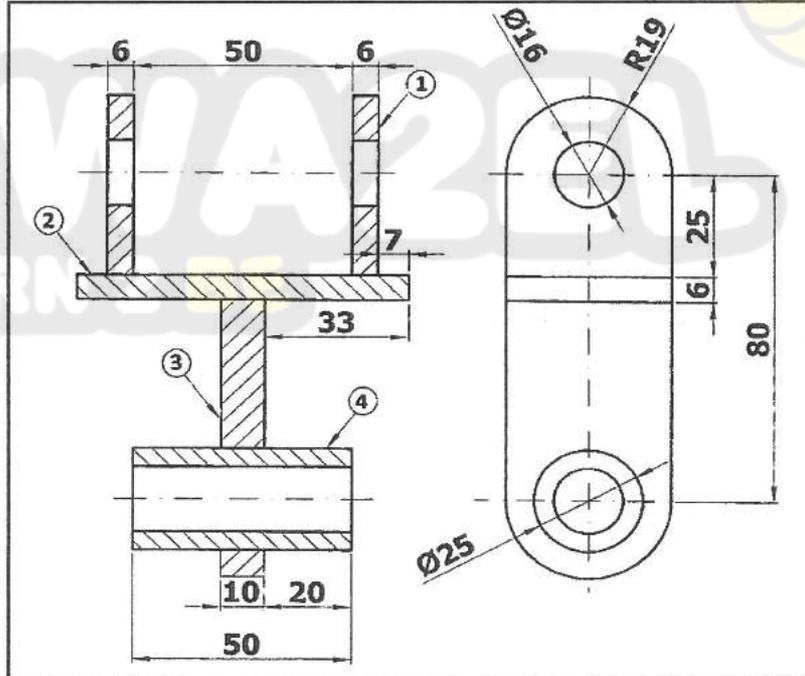
(١٠ علامات)

ج) يُبيّن الشكل أدناه القطاع الأمامي والمسقط الجانبي مُجمَعين لأجزاء نراع أرجوحة.

المطلوب: ارسم بمقياس رسم (1:1) ما يأتي:

١- القطاع الأمامي، والمسقط الجانبي للقطعة رقم (1)

٢- القطاع الأمامي، والمسقط الجانبي للقطعة رقم (3)



العدد	مادة الصنع	اسم القطعة	الرقم
2	حديد مطاوع	جنب الذراع العلوي	1
1	حديد مطاوع	اللوح المعدني	2
1	حديد مطاوع	جنب الذراع السفلي	3
1	حديد مطاوع	الأسطوانة	4

﴿ انتهت الأسئلة ﴾

امتحان شهادة الدراسة الثانوية العامة لعام ٢٠٢٤ التكميلي

(وثيقة معمّية/معلود)

د : ٢ : ٠٠

مدة الامتحان: ٢ : ٠٠

اليوم والتاريخ: الأربعاء ٠٨/٠١/٢٠٢٥
رقم الجلوس:

المبحث: الرسم الصناعي (صيانة الأجهزة المكتبية)

الفرع: الصناعي / خطة ٢٠١٩ فما بعد

اسم الطالب:


ملحوظة: أجب عن الأسئلة الآتية جميعها وعددها (٤)، علماً أنّ عدد الصفحات (٤).

السؤال الأول: (٥٠ علامة)

أ) اذكر أسماء الأشكال العمليّة للعناصر الأساسية المكوّنة للدارات الكهربائية والإلكترونيّة الآتية: (٥ علامات)



(٢)



(١)

(٢٤ علامة)

ب) ارسم رمز كلّ من العناصر الآتية رسماً فنياً:

٣- المرحّل

٢- مَواسِع مُتَغَيِّر بالفولتية

١- جهاز رسم الإشارة


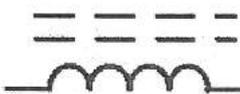
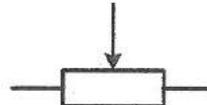
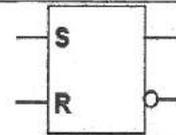
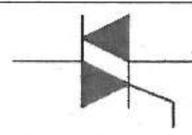
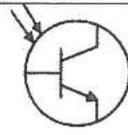
٦- المَضخّم

٥- بَوَابَة "لا" (NOT)

٤- مَحْوَل ذي قلب حديدي

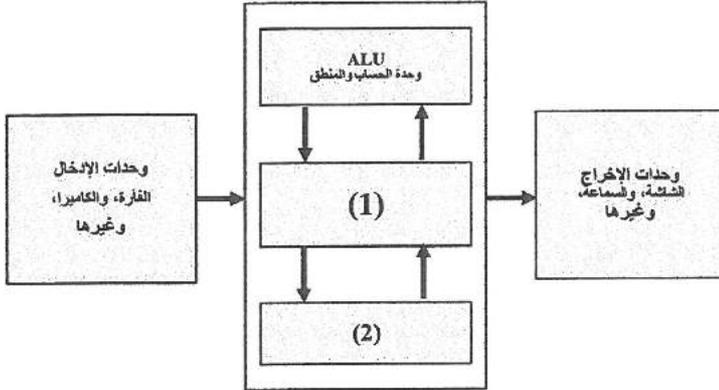
(٢١ علامة)

ج) اذكر مُسمّى كلّ من الرّموز الآتية:

			
٤	٣	٢	١
			
	٧	٦	٥

(٢٥ علامة)

أ) يُبين الشكل المجاور مُخطَّطاً لوحدة المعالجة المركزية (CPU)، والمطلوب:



١- ما نوع هذا المُخطَّط؟

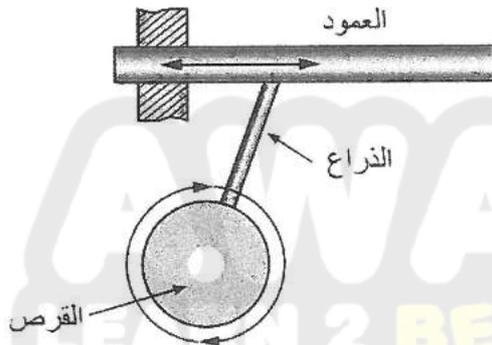
٢- اذكر أسماء الوحدات ذات الأرقام (1)، (2).

٣- ما وظيفة وحدة المعالجة المركزية (CPU)؟

٤- أعد رسم المُخطَّط بمقياس رسم مناسب.

(٢٥ علامة)

ب) يُبين الشكل الآتي وصفاً لإحدى التطبيقات على آليات تحويل الحركة، والمطلوب:



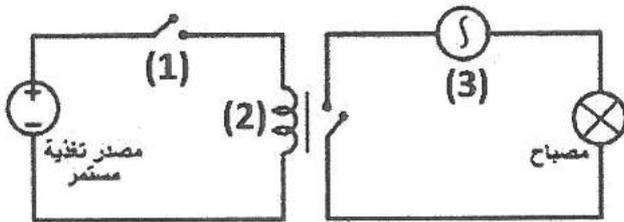
١- ما نوع آلية تحويل الحركة التي يصفها هذا الشكل؟

٢- اشرح كيفية عمل آلية تحويل الحركة في هذا الشكل.

٣- أعد رسم الشكل بمقياس رسم مناسب.

(٢٦ علامة)

أ) يُبين الشكل الآتي دائرة كهربائية بسيطة لإضاءة مصباح كهربائي، والمطلوب:



١- سمِّ المرَّجَل المُستخدم في هذه الدارة، مُبيِّناً

الغرض من استخدامه.

٢- سمِّ الرُّمُوز ذات الأرقام (1)، (2)، (3).

٣- أعد رسم الدارة بمقياس رسم مناسب.

الصفحة الثالثة

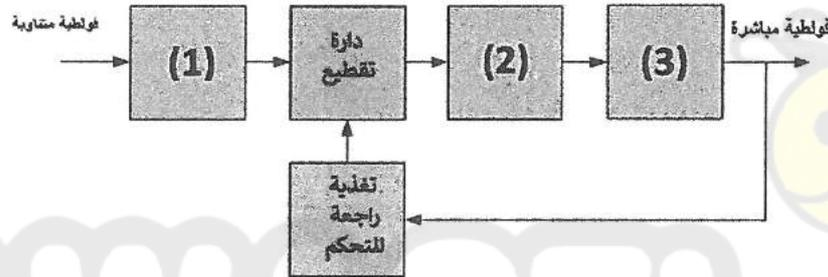
ب) ارسم رموز عناصر الحماية والتحكم الآتية رسماً فنياً: (٢٤ علامة)

- ١- قاطعاً آلياً
٢- المقاومة المصهريّة
٣- المقارن التماثلي
٤- مُحوِّلاً تماثلياً- رقمياً
٥- الثنائي الضوئي
٦- الترانستور الضوئي

السؤال الرابع: (٥٠ علامة)

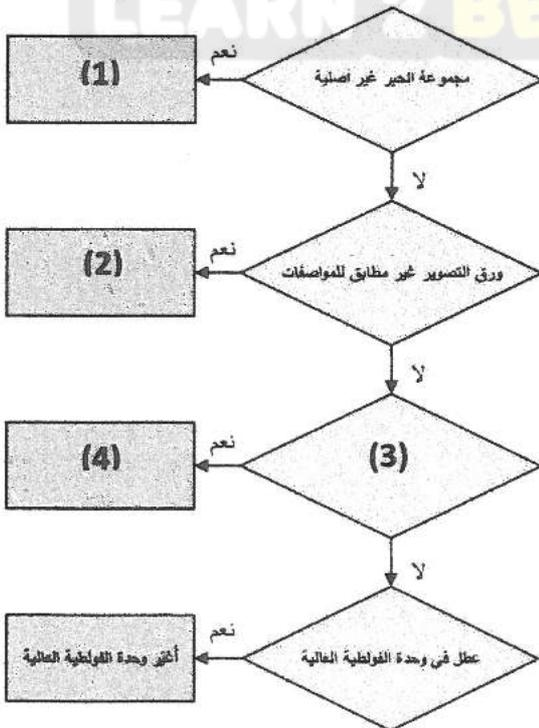
أ) يُبين الشكل الآتي مخططاً لوحدة التغذية المفتاحية في جهاز الحاسوب الشخصي، والمطلوب:

- ١- ما نوع هذا المخطط؟
٢- أكمل الصناديق الفارغة ذات الأرقام (1)، (2)، (3).
٣- ما نوع ممر الإشارة المُستخدَم في هذا المخطط؟
٤- أعد رسم المخطط بمقياس رسم مناسب.



ب) يُبين الشكل الآتي مخطط تشخيص عطل في آلة تصوير وثائق رقمية ملونة (تخرج الصورة باهتة)، والمطلوب:

(١٤ علامة)



١- أكمل الصناديق الفارغة ذات الأرقام من (1-4).

٢- أعد رسم المخطط بمقياس رسم مناسب.

يتبع الصفحة الرابعة ،،،

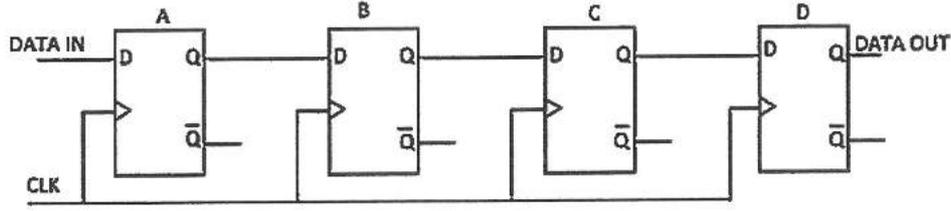
الصفحة الرابعة

(١٢ علامة)

ج) يبين الشكل الآتي مُسجّل إزاحة إلى اليمين (إدخال بالتوالي - إخراج بالتوالي)، والمطلوب:

١- كم عدد النبضات اللازمة على الطرف (CLK) لحفظ عدد ثنائي من أربع خانات؟

٢- أعد رسم الشكل بمقياس رسم مناسب.



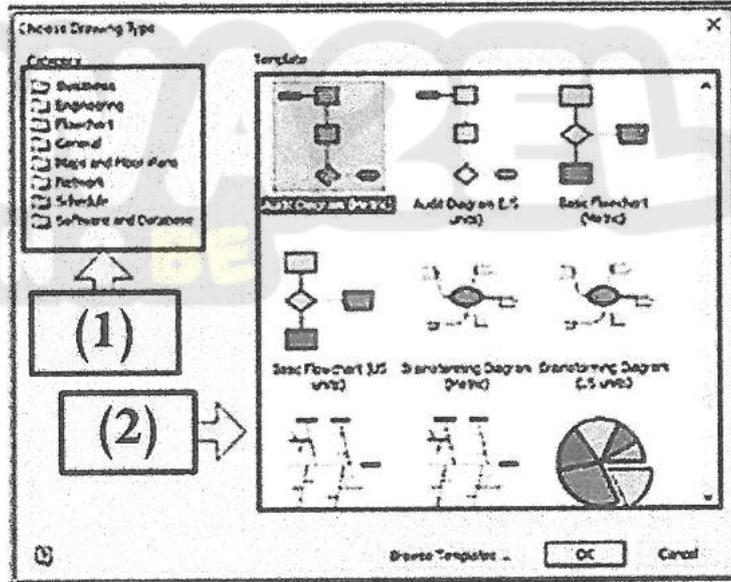
د) اعتمادًا على شكل الشاشة الآتية والتي تَظْهَر عند فَتْح برنامج التصميم والرسم ببرمجية الفيزيو (Visio)،

(٤ علامات)

أجب عما يأتي:


١- ما اسم هذه الشاشة؟

٢- إلى ماذا تُشير الأسهم (1)، (2).



﴿ انتهت الأسئلة ﴾

٢



٣



س و ي n

إدارة الامتحانات والاختبارات
قسم الامتحانات العامة

امتحان شهادة الدراسة الثانوية العامة لعام ٢٠٢٤ التكميلي

(وثيقة محمية/محدود)

د س

مدة الامتحان: ٠٠: ٢

اليوم والتاريخ: الأربعاء ٢٠٢٥/١/٨
رقم الجلوس:

المبحث: الرسم الصناعي (الاتصالات والإلكترونيات)

الفرع: الصناعي / خطة ٢٠١٩ فما بعد
اسم الطالب:

ملحوظة: أجب عن الأسئلة الآتية جميعها وعددها (٤)، علماً أن عدد الصفحات (٤).

السؤال الأول: (٥٠ علامة)

(أ) سمِّ كلًّا من رموز العناصر الأساسية المكوِّنة للدارات الإلكترونية والكهربائية الآتية: (١٠ علامات)



(٥)



(٤)



(٣)

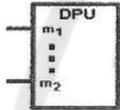


(٢)

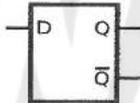


(١)

(ب) سمِّ كلًّا من رموز الوحدَات الأساسية المكوِّنة للدارات الإلكترونية والكهربائية الآتية: (١٠ علامات)



(٥)



(٤)



(٣)



(٢)



(١)

(ج) ارسم رموز العناصر الأساسية المكوِّنة للدارات الإلكترونية والكهربائية الآتية (رسمًا فنيًا): (١٥ علامة)

(١) مواسع كيميائي غير قطبي.

(٢) ثنائي نفقي.

(٣) ثنائي الليزر.

(د) ارسم رموز الوحدَات الأساسية المكوِّنة للدارات الإلكترونية والكهربائية الآتية (رسمًا فنيًا): (١٥ علامة)

(١) مؤهَّن ثابت.

(٢) مُضخِّم (رمز عام).

(٣) قاطع آلي مغناطيسي.

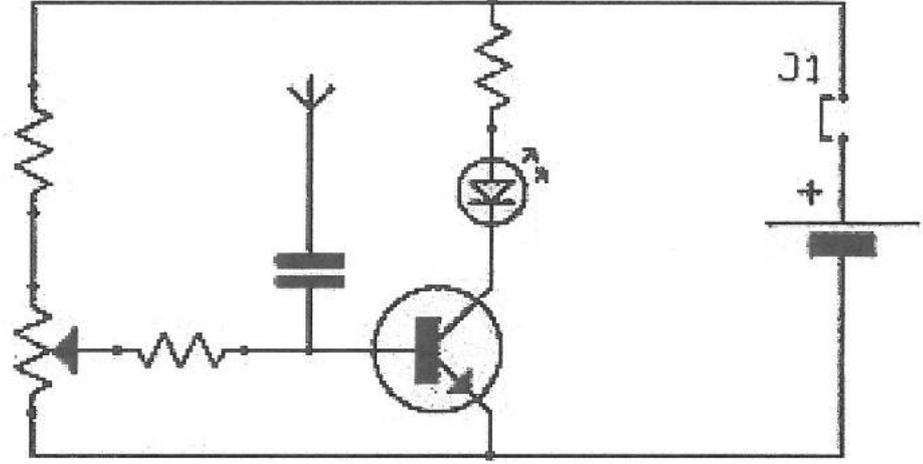
يتبع الصفحة الثانية ،،،

الصفحة الثانية

السؤال الثاني: (٥٠ علامة)

(٢٠ علامة)

أ) ادرس الشكل الآتي الذي يُبين مخططاً كهربائياً ما، ثم أجب عن الأسئلة التي تليه:



١- ما نوع هذا المخطط؟

٢- استخراج من المخطط الرمز الفني للعنصر الذي من أطرافه (الباعث والقاعدة).

٣- أعد رسم المخطط بمقياس رسم مناسب.

ب) ارسم مخططاً صندوقياً لدارة تغذية كهربائية تُحوّل من (DC) إلى (AC)، وحدّد عليه نوع إشارات

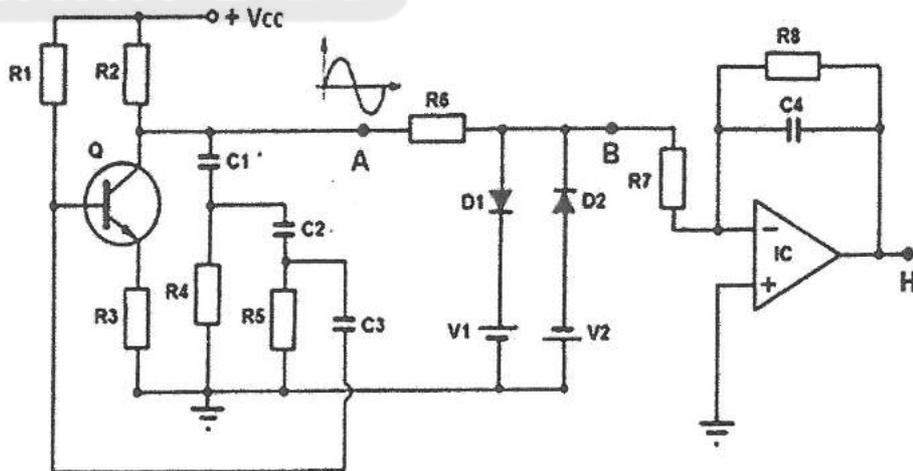
(١٥ علامة)

المدخل والمخرج، وذلك لكل مرحلة من مراحل.

ج) ادرس الشكل الآتي الذي يُبين مخططاً مبسطاً لمولد الإشارات (الجيبية، والمربّعة، والمثلثة)، ثم أجب عن

(١٥ علامة)

الأسئلة التي تليه:



١- ارسم من المخطط (دارة التحديد) فقط.

٢- ارسم شكل الإشارات التي تظهر على شاشة راسم الإشارات الكهربائي عند النقطتين (B) و (H).

٣- سمّ الدارة الموجودة بين النقطتين (B) و (H).

يتبع الصفحة الثالثة ،،،

السؤال الثالث: (٥٠ علامة)

(أ) اذكر معنى كل من الرموز الفنية الآتية الدالة على أجهزة القياس الكهربائية والإلكترونية والمعلومات المتعلقة بها وبمبدأ عملها: (١٠ علامات)



(٥)




(٤)



(٣)



(٢)



(١)

(ب) ارسم كلاً من الرموز الفنية الآتية الدالة على أجهزة القياس الكهربائية والإلكترونية والمعلومات المتعلقة بها وبمبدأ عملها (رسماً فنياً): (١٥ علامة)

(٣) ضبط الصفر

(٢) جهاز بريشة مُهتزة

(١) أميتر

(ج) ادرس جداول الحقيقة الآتية، ثم ارسم رمز البوابة المنطقية لكل جدول منها (رسماً فنياً): (١٠ علامات)

المداخل (IN)		المخرج (OUT)	المداخل (IN)		المخرج (OUT)
B	A	$A \oplus B$	B	A	$\overline{A \cdot B}$
0	0	0	0	0	1
0	1	1	0	1	1
1	0	1	1	0	1
1	1	0	1	1	0

(٢)

(١)

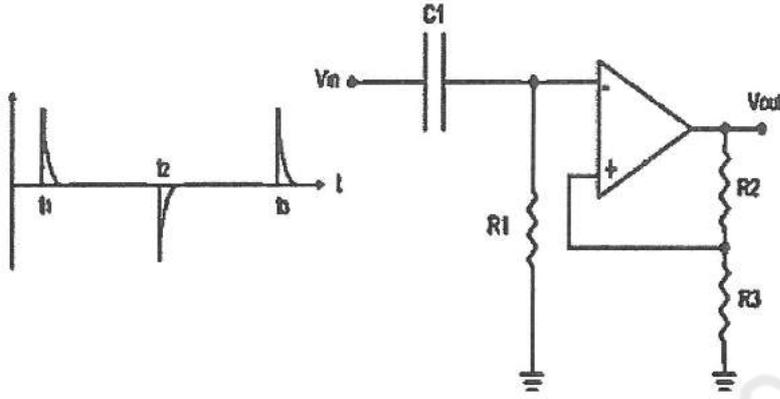
(١٥ علامة)

(د) ارسم المخطط الصندوقي لدارة التضخيم الأولي، ومُضخِّم القدرة النهائي.

السؤال الرابع: (٥٠ علامة)

- (أ) ارسم باستخدام مُضخِّمِ العمليَّاتِ الدَّاراتِ الآتية (رسمًا فنيًّا):
 ١- المُضخِّمِ المازج
 ٢- المُضخِّمِ المفاضل (باستخدام مواسع ومقاومة)

- (ب) ادرس الشكل الآتي الذي يُبيِّن إحدى أنواع الدوائر مُتعدِّدة الاهتزاز باستخدام مُضخِّمِ العمليَّاتِ، ثم أجب عن الأسئلة التي تليه:
 (١٠ علامات)



١ - ما نوع دائرة الاهتزاز المُبيَّنة في الشكل؟

٢ - ارسم شكل إشارة المخرج عند (V_{out}) .

- (ج) من دراستك الشبكات الحاسوبية، ارسم مخطَّط الشبكة لكلِّ من الأنواع الآتية (رسمًا فنيًّا):
 ١- شبكة (خادم/ عميل)
 ٢- شبكة (الخطية)

- (د) من دراستك الشبكات الهاتفية، ارسم الرمز الفني لكلِّ من المصطلحات الفنية الآتية:
 ١- قوَّة الإشارة
 ٢- بطارية الهاتف فارغة
 ٣- الهاتف مُنَّصل بشبكة الـ (Wi - Fi)

﴿ انتهت الأسئلة ﴾

امتحان شهادة الدراسة الثانوية العامة لعام ٢٠٢٤ التكميلي

(وثيقة محمية/محدود)

د س

مدة الامتحان: ٢٠٠

اليوم والتاريخ: الأربعاء ٢٠٢٥/١/٨
رقم الجلوس:

المبحث: الرسم الصناعي (النجارة والديكور)

الفرع: الصناعي

اسم الطالب:

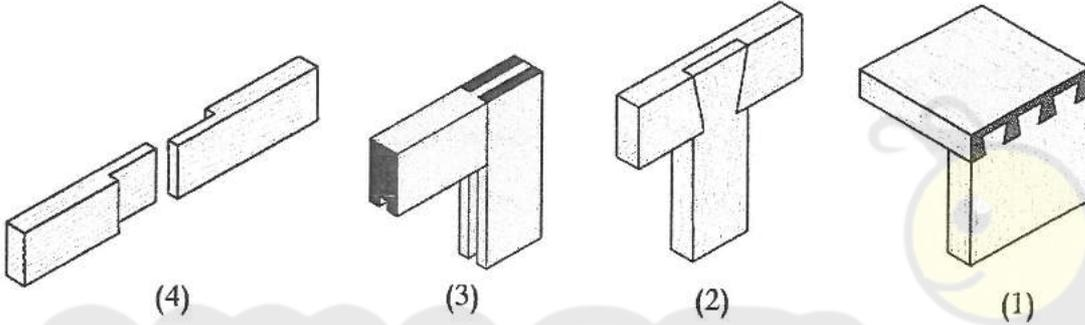
ملحوظة: أجب عن الأسئلة الآتية جميعها وعددها (٤)، علماً أن عدد الصفحات (٤).

السؤال الأول: (٥٠ علامة)

(١٦ علامة)

(أ) يُبين الشكل الآتي وصلات خشبية مختلفة، والمطلوب:

- حدّد نوع الوصلات المشار إليها بالأرقام من (1-4).

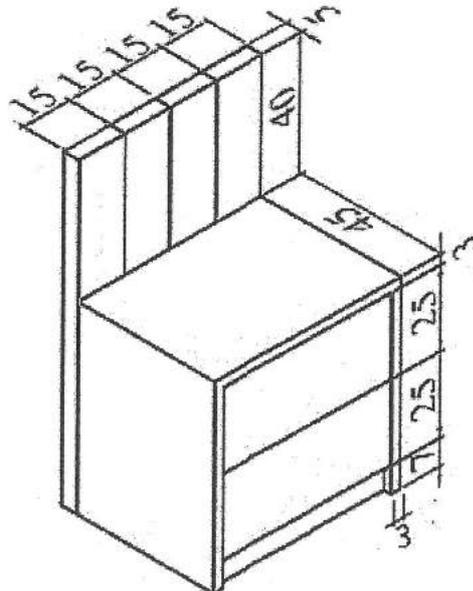


(٣٤ علامة)

(ب) يُبين الشكل الآتي منظوراً لكومودينو، أبعاده بالسنتيمترات، والمطلوب:

١- ارسم بمقياس رسم (1:10) المساقط الثلاثة للكومودينو.

٢- ضع الأبعاد على المساقط الثلاثة بطريقة صحيحة.

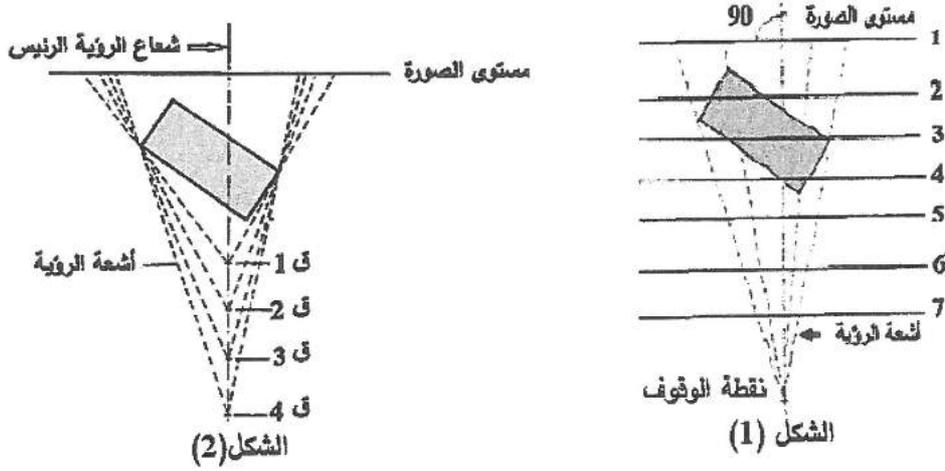


الصفحة الثانية

السؤال الثاني: (٥٠ علامة)

أ) استنتج علاقة حجم المنظور الناتج بتغير مستوى الصورة في الشكل (1)، وتغير نقطة الوقوف في الشكل (2).

(١٠ علامات)

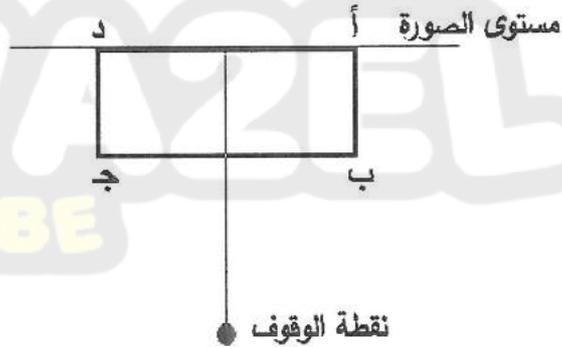


ب) ارسم بمقياس رسم (1:1) منظورًا بنقطة تلاشي واحدة للمستطيل (أ ب ج د) المبيّن مسقطه الأفقي

في الشكل أدناه، إذا علمت أن طوله (4) سم، وعرضه (1.5) سم، ونقطة الوقوف تبعد عن مستوى

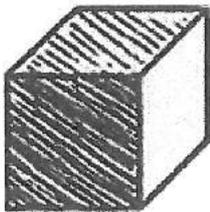
الصورة (7) سم، والمسافة بين خط الأفق وخط الأرض (4) سم.

ملاحظة: يجب وضع عناصر رسم المنظور، والرموز وإبقاء خطوط الرسم المُساعدة على الرسم المطلوب.




ج) ارسم باليد الحرة في أربع خطوات متسلسلة دائرة كبيرة قطرها (30) مم تقريبًا.

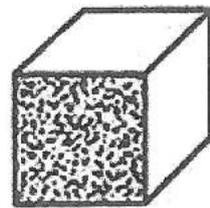
د) حدّد طريقة التظليل المُستخدمة في كلّ من الأشكال الآتية المشار إليها بالأرقام (1-3).



(3)



(2)



(1)

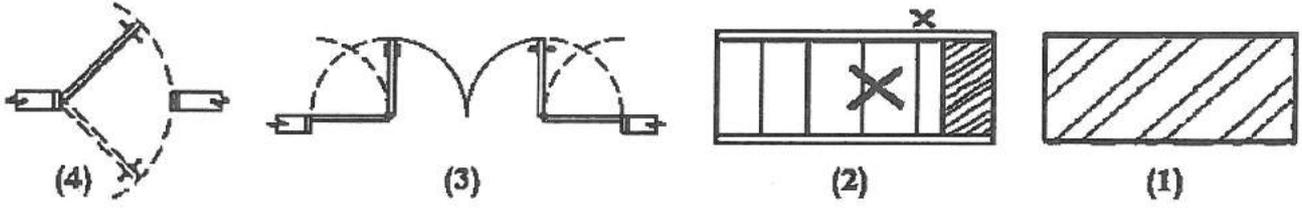
يتبع الصفحة الثالثة ،،،

الصفحة الثالثة

السؤال الثالث: (٥٠ علامة)

(٢٠ علامة)

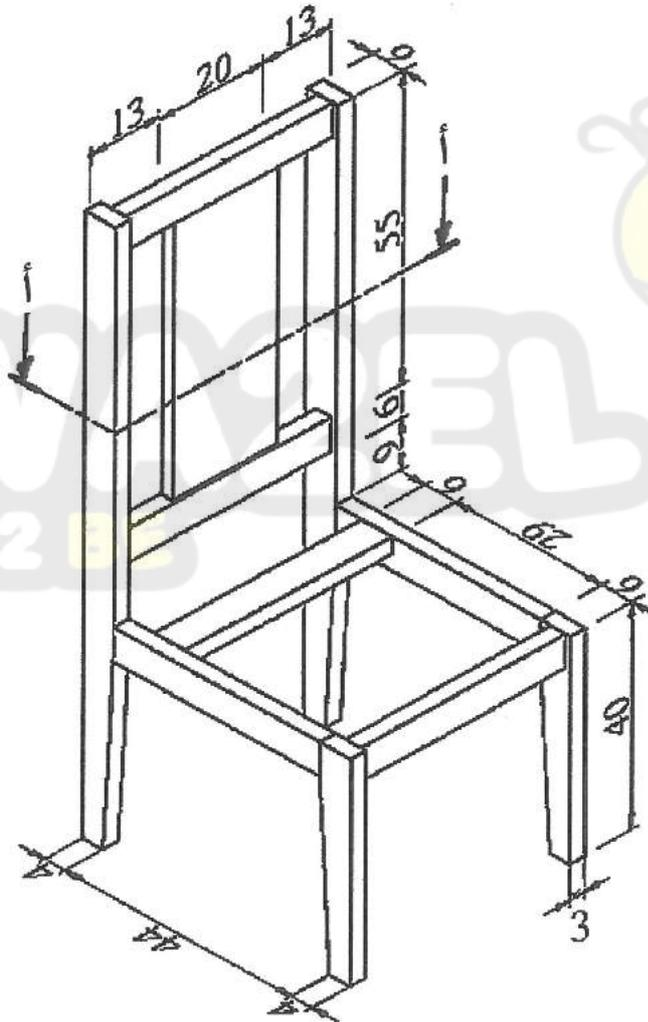
(أ) حدّد دلالة كلّ من الرموز الآتية المشار إليها بالأرقام (1-4).



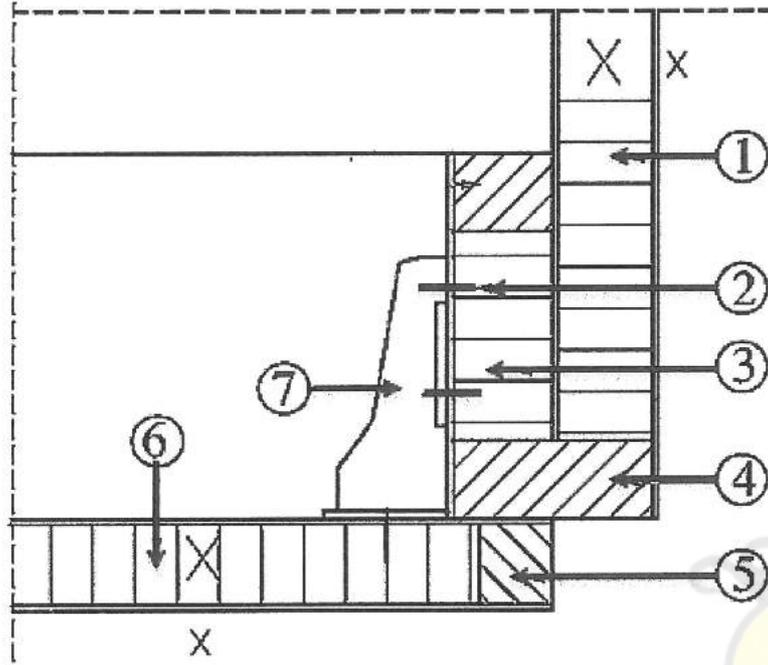
(ب) يُبيّن الشكل الآتي منظورًا لكرسي سفرة أبعاده بالسنتيمترات من خشب الزان سُمكه (3) سم، والمطلوب: (٣٠ علامة)

١- ارسم القطاع الأفقي (أ - أ) بمقياس رسم (1:10).

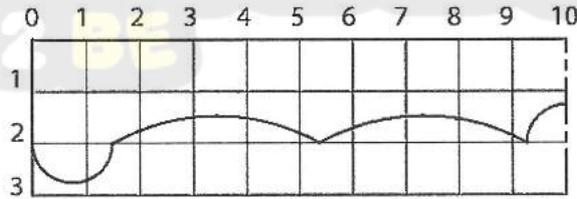
٢- أظهر التهشير المناسب للأجزاء التي يمرّ بها خط القطع.



- (٢١ علامة) أ) يُبين الشكل الآتي قطاعاً أفقياً تفصيلياً في خزانة ملابس لوصله التقاء درفة مع جنب، والمطلوب:
- حدّد أسماء الأجزاء المشار إليها بالأرقام (1-7).



- (٢٩ علامة) ب) يُبين الشكل الآتي النصف الأيسر لكورنيش خشبيّ لستارة مع شبكة المربعات، والمطلوب:
١- ارسم الكورنيش مع شبكة المربعات مُكبّراً بمقياس رسم (2:1).
٢- ضع الأرقام على الرسم المُكَبَّر الناتج كما في الشكل الأصلي.



﴿ انتهت الأسئلة ﴾